

Anwendertreffen 2023



HEUREKA

die Bibliografie

4scan



Programm

- **Begrüßung / Allgemeines**
- **Unsere neuen Schätzchen**
 - **Artikellisten 2.0**
 - **Abhofach 2.0**
 - **Grafisches Kassendisplay und digitaler Bon**
 - **Gelbe Seiten -> Preisreferenzfeed 2.0**
 - **Kundenreservierungserfassungsmaske 2.0**
 - **Faktura 2.0**
 - **Büchertisch 2.0**
 - **Zeiterfassung**
 - **Inventur 2.0**

Programm

- Essen fassen
- Statistik - Was kann ich mit für Zahlen aus der WWS ziehen.
 - Mit lecker Wein gehen auch trockene Themen.
- Bestehende Module -> neue Features.
- Vorschau - Was haben wir für 2024 geplant.
- Eure Wünsche und Anregungen.
- Stuhlkreis mit Vergorenem.
- ENDE

Unsere neuen Schätzchen

Artikellisten 2.0

- Speicheroptionen
- Flexible Eingabe
(978312*;9783464*)
- Datenvorschau
- Excel-Export

The screenshot displays the 'Diverse Listen' application window. On the left, a sidebar contains buttons for 'Ausgewählte Liste', 'Freie Eingabe', 'Auswahl zurücksetzen', and a list of numbers 1 through 9. The main area is titled 'Eingrenzung' and 'Eingrenzung Vorschau'. It features a 'Listenauswahl' dropdown, a 'Kurzliste' dropdown, and a checkbox for 'Artikel-Eingrenzung drucken'. Below these are numerous search and filter fields for various attributes: ISBN / GTIN, Eigene Artikelnr., Artikelnummer, Matchcode, Lieferant Nr., Warengruppen-Index, Warengruppe, Verlag, Zusammenschluss, Auslieferung, Autor, Schlagwort, letzte Bearbeitung, Letzter EK, Letzter VK, VK, MWST, Bestand, Umsätze anzeigen, Push-Artikel, Saisonartikel, Preisgruppe, Sortierung, Kommissionsware, Ausgabe VK, and Artikelstamm. Each field has a 'von:' or 'bis:' label and a search icon. At the bottom, there are buttons for 'speichern', 'als neue Liste anlegen', 'aktuelle Liste löschen', 'Eingrenzung zurücksetzen', 'Vorschau', 'Drucken', 'Vorlage ändern', and 'Zurück'.

Abhofach 2.0

Abhofachpflege

Abhofachpflege

Hilfe ?

1. Abhofachbereinigung neu starten ▶

2. Reservierungsnummern einscannen:
 oder

Eingelesene Reservierungen

Übrige Reservierungen

Alle Reservierungen im Abhofach

Kundenname	Vorgang Nr.	Lfd. Nr.	ISBN	Matchcode	Artikelnummer	vorhanden	Bemerkung	Verarbe
4BIT GmbH	00174699	1	9783125811119	Red Line 1. Fit für Tests	A00041UR	1		
4BIT GmbH	00174700	1	9783125811119	Red Line 1. Fit für Tests	A00041UR	1		
4BIT GmbH	00174699	2	9783125811171	Red Line 1. Vokabellernl	A00043ZU	1		
4BIT GmbH	00174700	2	9783125811171	Red Line 1. Vokabellernl	A00043ZU	1		
4BIT GmbH	00174699	4	9783125811911	Red Line 1. Vokabeltrain	A000472Z	1		
4BIT GmbH	00174700	3	9783125811911	Red Line 1. Vokabeltrain	A000472Z	1		
4BIT GmbH	00174699	5	9783141231755	Klartext. Trainer für Klas	A0004MIW	1		
4BIT GmbH	00174700	4	9783141231755	Klartext. Trainer für Klas	A0004MIW	1		
4BIT GmbH	00174683	1	9783473414710	Miedzybrocki; Lern-Dete	A0004I56	1	Abh.	
Ahrens, Anja	00174433	1	9783960961062	Paluten; Schlamassel im	A0005L31	1	Abh.	
Ahring- Napiontek, Andre	00174335	3	9781501152870	Todd; Nothing More	A0005PX9	1	Abh.	
Albrecht FCU GmbH & C	00103370	1	9783125251809	Con piacere A1	A00049CP	2	Abholer	
Albrecht, Dorel	00081074	11	9783107405710	Schrittweise Mathematik	A00041107	1	aus dem De. An. H.	

Abhofachliste drucken

Abhofachliste Vorschau

Schriftgröße

Abhofachdifferenzliste Vorschau

Abhofachdifferenzliste drucken

Markierte Reservierung:

Kunde:
4BIT GmbH

ISBN:
9783141231755

Matchcode:
Klartext. Trainer für Klassenarbeiten 5. Arbeitshe

Menge offen / zugewiesen:
1 / 1

Menge vom Lager zugewiesen:
0

Menge ursprünglich bestellt:
1

Bestelldatum:
26.07.2023 10:49

letztes Verkaufsdatum des Artikels:
19.12.2019 14:00


☐ Bestätigungston und Pushnachrichten deaktivieren

☐ Warnung vor Lagerbuchung deaktivieren

- Optimale Übersicht
- Diverse Suchmöglichkeiten
- Perfekt für die 4scan App

Kassendisplay

- Automatisierte Slideshow bei inaktiver Kasse.
- Cover-Anzeige beim Scannen.
- QR Code zur Website oder z. B. google Rezensionen.
- Digitaler Bon.
 - Auch mit Werbemöglichkeit



Preisreferenz-Feed

- Ersetzt die gelben Seiten (kostenpflichtiger Dienst der MVB)
- 10 X schneller
- Pflegt auch Bundle
- Datei laden
- Liste drucken
- oder Etikett
- fertig.
- .. so einfach kann Preispflege sein.

Artikel - Preispflege

Artikel Preispflege

anzeigen ☐ Nur Lagerbestand ☐ nur Artikel deren neuer Preis abweicht

Meldung vom	VK gültig Ab	VK gültig Bis	Art	ISBN	Matchcode	Alter VK	Neuer VK	Bestand	OK	Lö
07.09.2023	07.08.2023	01.01.1900	Änderung	9783407770356	Heine; Der Katzentatzenanz	4,95 €	6,00 €	1	<input checked="" type="checkbox"/>	
01.09.2023	01.09.2023	01.01.1900	Änderung	9783458347781	George; Gedichte.	9,00 €	15,00 €	0	<input type="checkbox"/>	
01.09.2023	01.09.2023	01.01.1900	Änderung	9783518279960	Goffman; Das Individuum im öffentlichen Austausch	18,00 €	25,00 €	0	<input type="checkbox"/>	
01.09.2023	01.09.2023	01.01.1900	Änderung	9783518294246	Adorno; Metaphysik (1965)	14,00 €	22,00 €	0	<input type="checkbox"/>	
01.09.2023	01.09.2023	01.01.1900	Änderung	9783518391501	Gordimer; Niemand, der mit mir geht	15,50 €	17,00 €	0	<input type="checkbox"/>	
01.09.2023	01.09.2023	01.01.1900	Änderung	9783518458617	Allende; Zorro	9,90 €	18,00 €	0	<input type="checkbox"/>	
07.09.2023	07.09.2023	01.01.1900	Änderung	9783785580738	Osborne; Das magische Baumhaus - Expedition durch	14,95 €	14,95 €	0	<input type="checkbox"/>	

Kundenreservierungen

- Alles in einer Maske
- Coveranzeige
- ISBN Direktsuche
- Externe Dateien auch mit Mengenverarbeitung.
- Automatische OLA Abfragen
- Neue Seitenleiste für beliebte Artikel.
- Schnelle Adresssuche
- F10 - Enter - Enter - F9 schneller geht's nicht.

Kunden-Reservierungen erfassen

Reservierungen erfassen Schnell ISBN Suche HEUREKA Bestandsabfrage Datenimport KulturPass abrufen Faktura

Cover Artikel

Hammer; Ire Verständlich

Bezugsdaten / Preis Info

Verlag **Psychiatrie Verlag** Index **1 Hardcover /**

Gruppe **Psychiatrie Verlag** Gruppe **0**

Auslieferung **Psychiatrie Verlag** Einband **GEB**

Bestand **0** Preis **35,00 €** Anzahlung benöti ☐

Kunde **1** +

Bestellen **1** +

Vom Lager **1** +

Express **Könemann Barsortiment** Lieferbar **10** Meldung **—**

Verlag **—**

Burger Unser

Bezugsdaten / Preis Info

Verlag **Callwey GmbH** Index **1 Hardcover /**

Gruppe **Callwey GmbH** Gruppe **0**

Auslieferung **Callwey GmbH** Einband **GEB**

Bestand **19** Preis **45,00 €** Anzahlung benöti ☐

Kunde **1** +

Bestellen **1** +

Vom Lager **1** +

Express **Könemann Barsortiment** Lieferbar **27** Meldung **—**

Verlag **—**

Artikel kommt vom Lager

Anzahl Positionen **2** Summe Bestellung **80,00 €** Summe Reservierung **80,00 €**

Weitere Informationen **Filialbestände**

bestellt **3** Untertitel

verplant für Kunden **3** Verarbeitungshinweis einzeln **—**

verfügbar nach Wareneinagng **0**

Lagerergänzung Liste leeren Mitarbeiter **—** I→ Bestellung starten (F10)

Artikelschnellwahl Zuletzt importierte Artikel

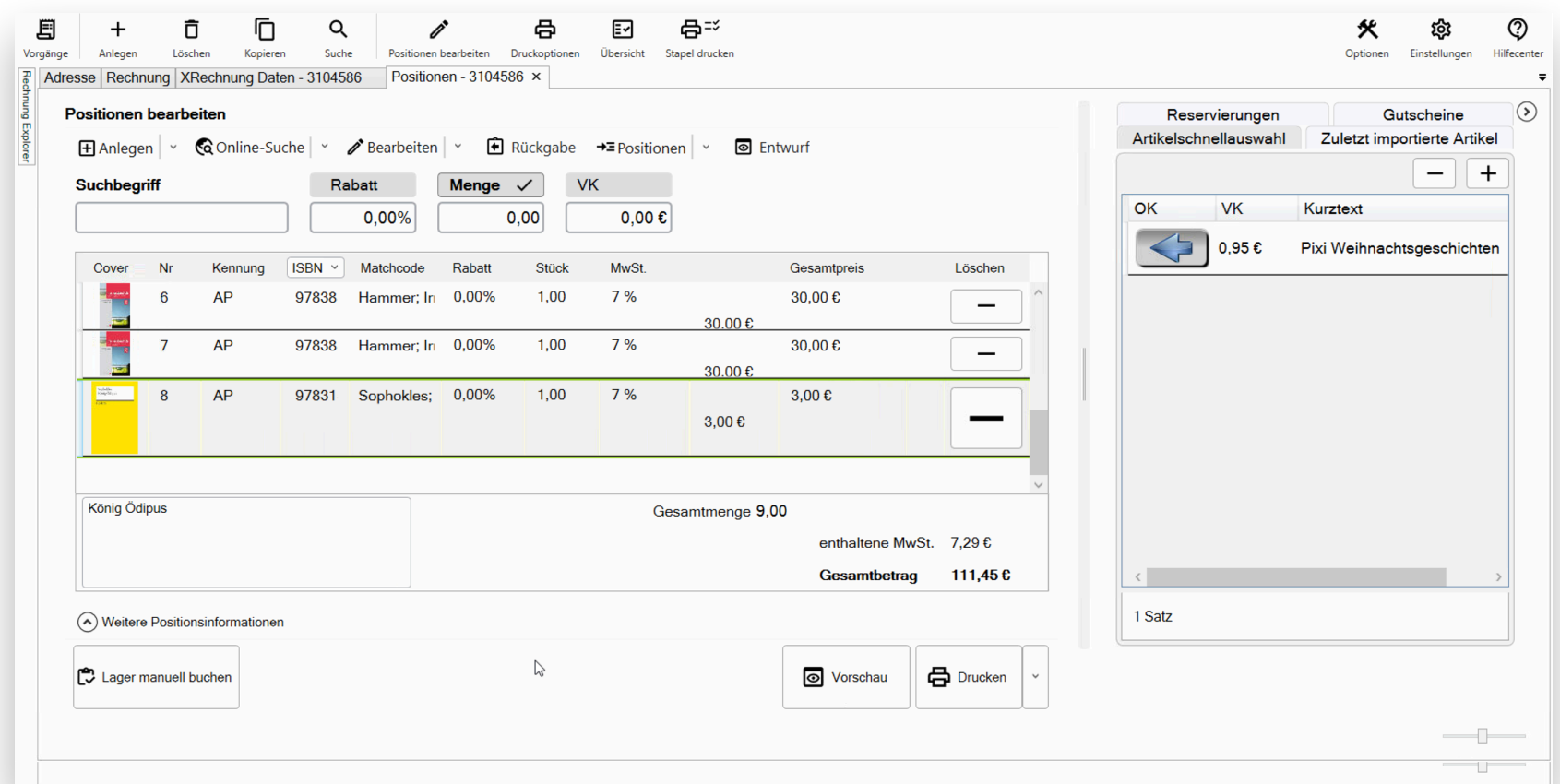
☐ Importierte Artikel aller Rechner anzeigen

OK	Bezeichnung	VK
	Burger Unser	45,00 €
	Jamison; Die Smoker-Bibel	29,95 €
	Hammer; Ire Verständlich	35,00 €
	Nonn; Rasen	7,90 €
	Osterwalder; Bobo Siebenschläfer: Zusammen sind wi	12,00 €
	Osterwalder; Bobo Siebenschläfer	7,00 €
	Hammer; Ire Verständlich	30,00 €
	König Ödipus	3,00 €
	König Ödipus	3,00 €
	Das große Halloween-Lesebuch	7,50 €
	Ganteför; Das rätselhafte Gewebe unserer Wirklichk	24,00 €

23 Sätze

Faktura 2.0

- Das Beste vereint in einem Modul.
- Navigation identisch mit unserem Abo-Programm
- Positionseingabe wie im Kassenmodul.
- Ausgabe als PDF, xRechnung, Excel, Druck, Vorschau.
- Neue Seitenleiste für beliebte Artikel, zuletzt importierte, Gutscheine, Reservierungen.
- Neue Funktion zum Ermitteln von Schulbuchrabatten nach offiziellen Richtlinien.
- Einfach in der Bedienung-stark in der Funktion



Büchertisch 2.0

- Überträgt die Artikel auf den Büchertischrechner
- Importiert die Kassenvorgänge und bucht die Bestände
- Einmal konfigurieren - immer einsatzbereit.

BuechertischMainWindow

Verbindung zum Büchertisch herstellen

Status: **Verbindungsaufbau nicht möglich. Sie befinden sich nicht am Haupt-PC**

Alle aktuell verfügbaren SQL-Server

Server: Instanz: ☐ Trusted Connection

Datenbank: SA Kennwort:

SQL String:

Artikel Export auf Büchertisch

Folgende Artikel sollen exportiert werden

☐ Alle Artikel mit einem Lagerbestand von > 0

☐ Alle Artikel

Verkaufsdaten Abgleichen

Kassennummer:

Datum von:

Bis:

☐ Sie befinden sich auf dem Hauprechner und NICHT am Büchertisch PC

Zeiterfassung

- Erfüllt die Vorgaben der elektronischen Zeiterfassung
- Einfache Bedienung auch ohne LiBraS auf einem Windows-Tablet lauffähig.
- Optimale Übersicht
- Export der Daten für den Steuerberater.

Zeitenboard

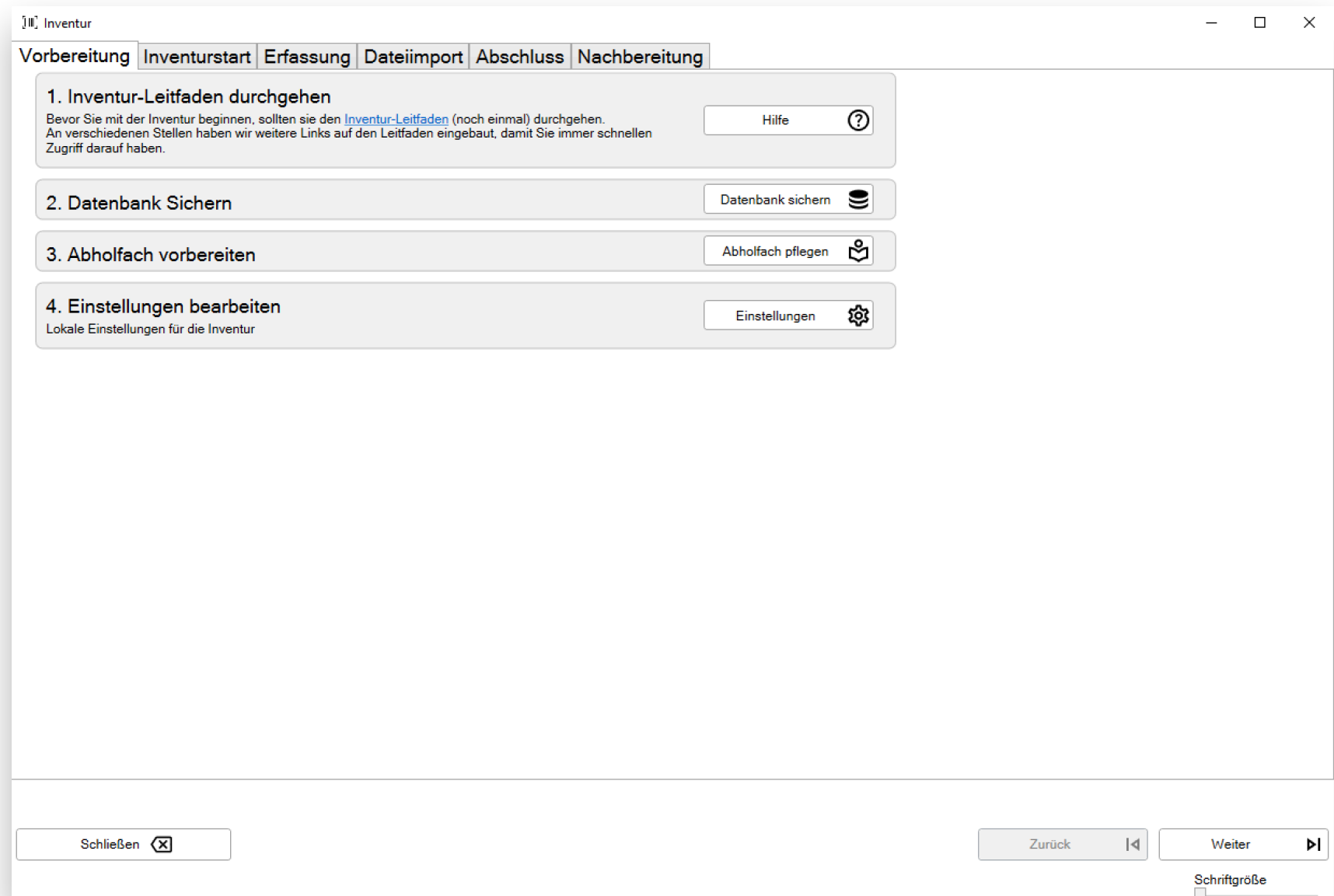
Administrator	BA	Gottlieb, Elke
Moin 🕒	Moin 🕒	Moin 🕒
Nächtle 🕒	Nächtle 🕒	Nächtle 🕒
Pause 🍔	Pause 🍔	Pause 🍔
Status Abwesend	Status Abwesend	Status Anwesend
⌵ Zusatzinformationen (Bemerkung, Pause etc.)	⌵ Zusatzinformationen (Bemerkung, Pause etc.)	⌶ Zusatzinformationen (Bemerkung, Pause etc.) Bemerkung <input type="text"/> Extra-Zeit <input type="text"/> 0 Minuten Pausen-Zeit <input type="text"/> 0 Minuten

Muster, Helga	Rohling, Nancy
Moin 🕒	Moin 🕒
Nächtle 🕒	Nächtle 🕒
Pause 🍔	Pause 🍔
Status Abwesend	Status Abwesend
⌵ Zusatzinformationen (Bemerkung, Pause etc.)	⌵ Zusatzinformationen (Bemerkung, Pause etc.)

Letzte Aktualisierung um 11.10.2023 13:57:37

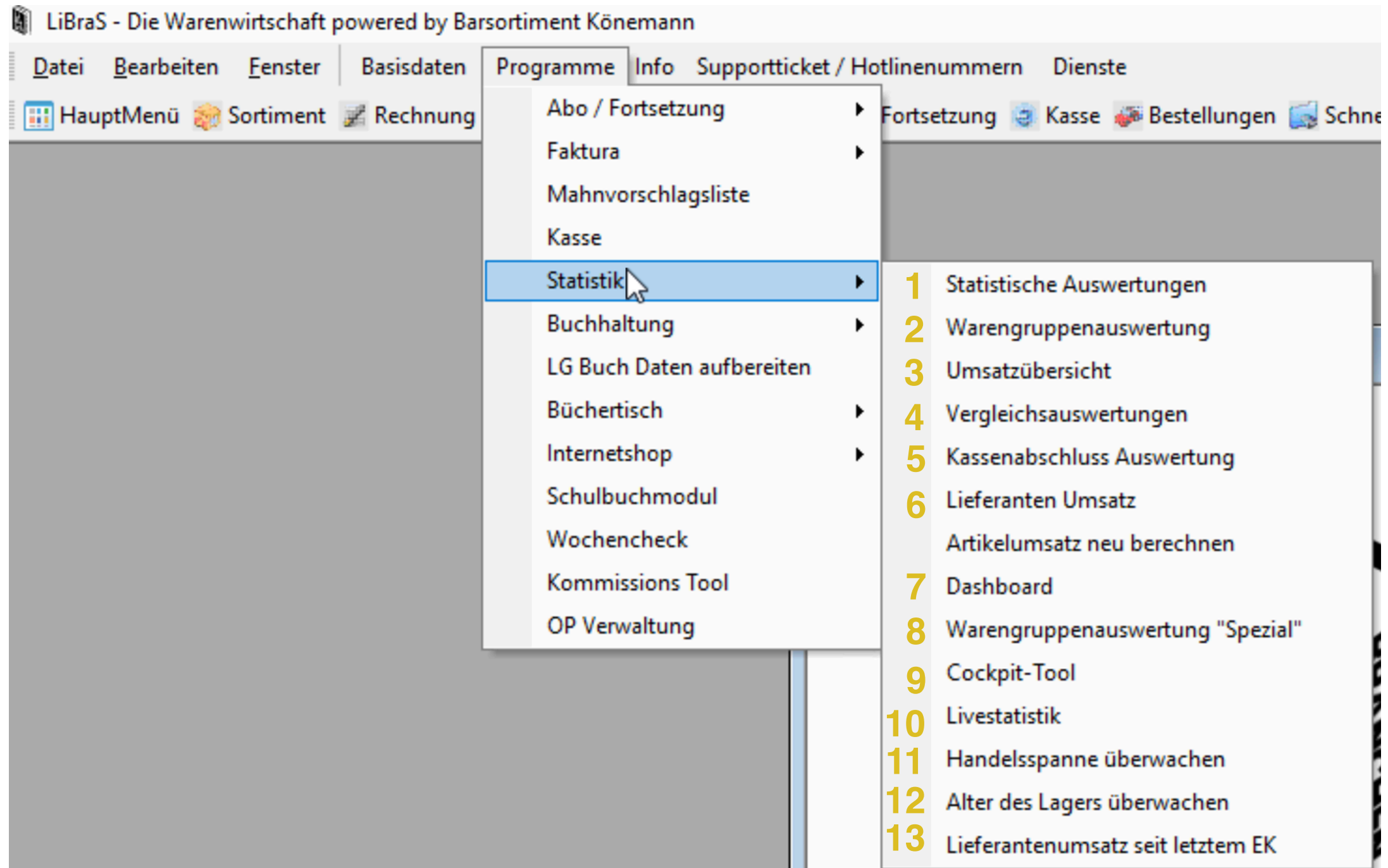
Inventur 2.0

- **Komplett neue Oberfläche im aktuellen Design.**
- **Programmeinstellungen:**
 - **Konfigurieren Sie individuell Hinweistöne und Meldungen in den neuen Einstellungen.**
 - **Generell mehr Einstellmöglichkeiten, um das Programm noch besser an Ihre Arbeitsweise anzupassen.**
- **Abhofach einfach pflegen und per Klick in die Inventur übernehmen**
- **Komfortimport für externe Dateien (z.B. vom 4scan App, Notebook, Lauer)**
- **Handling von nicht gefundenen Artikeln wurde verbessert.**



Statistik

Wo ist was?



1. Auswertungen

Statistische Auswertungen

Statistikart wählen **Gesamtumsatz**

Optionen

☐ Drehzahl Artikel ☐ nur Abverkauf

☒ gesamt ☐ nur Abverkauf

☒ Alle Artikel ☐ nur Res

☐ Nach Menge sortieren

Bereich

Datum
Kasse
Kunde
PLZ
Matchcode
ISBN

Verlag.....
Auslieferung:.....
Warengruppe
Warengruppen Index
Lieferant



1.1 Rechnungsumsatz
1.2 Kassenumsatz
1.3 **Gesamtumsatz**
1.4 Top Rechnungskunden
PLZ Auswertung
Spiegel Bestseller
eBuch Schnittstelle
1.5 Libri Regalauswertung senden
1.6 Regalmeteranalyse
Büchergilde datei erstellen
Abverkaufsdaten LG-Buch (ehem. GFK)
Auswertung Personalrabatt
Abverkaufsdaten wbg – Wissen. Bildung. Gemeinschaft

Anzahl Tage .. 10

Zusammenfassen nach
Datum ..
en

Lagerfach

Aktuelles

Prüfen  Vorschau  Drucken Zurück

1.1 Rechnungsumsatz

- Nur Rechnungsumsatz
- Beliebige Eingrenzung
- Sortierung auch nach Menge möglich
- Durch die Option „Zusammenfassen nach“ kann das Ergebnis auf verschiedene Weisen ausgewertet werden

The screenshot displays two windows from the 'Statistische Auswertungen' application. The top window, titled 'Statistische Auswertungen', shows the configuration for a report. The 'Statistikart wählen' dropdown is set to 'Gesamtumsatz'. Under the 'Optionen' section, 'gesamt' is selected, and 'Alle Artikel' is chosen. The 'Bereich' section shows a date range from '01.07.2023 00:00:01' to '10.10.2023 23:59:59'. The 'Zusammenfassen nach' dropdown is open, showing options like 'Datum', 'Kunde', 'Matchcode', etc. The bottom window, titled 'KT_Statistik : Bericht', displays the 'Umsatzstatistik' report for 'Dienstag, 10. Oktober 2023 02:08'. The report shows a table with columns for 'Bezeichnung', 'Anz. Vorgänge', 'VK - Menge', and 'VK - Summe'.

Bezeichnung	Anz. Vorgänge	VK - Menge	VK - Summe
Kasse			
Umsatz 01.07.2023	257	228	2.109,48 EUR
Umsatz 03.07.2023	375	419	3.333,99 EUR
Umsatz 04.07.2023	297	328	2.713,54 EUR
Umsatz 05.07.2023	340	382	2.645,35 EUR
Umsatz 06.07.2023	394	468	3.122,62 EUR
Umsatz 07.07.2023	432	472	3.437,70 EUR
Umsatz 08.07.2023	407	320	2.658,42 EUR

1.2 Kassenumsatz

- Nur Kassenumsatz
- Beliebige Eingrenzung
- Sortierung auch nach Menge möglich
- Durch die Option „Zusammenfassen nach“ kann das Ergebnis auf verschiedene Weisen ausgewertet werden

The screenshot displays two windows from the 'Statistische Auswertungen' application. The top window is the configuration screen, and the bottom window shows the resulting report.

Statistische Auswertungen - Configuration:

- Statistikart wählen: **Kassenumsatz**
- Optionen:**
 - ☐ Drehzahl Artikel ☐ Drehzahl Warengruppe
 - ☐ Tagesvergleich Anzahl Tage .. **10**
 - ☒ Alle Artikel ☐ nur Reservierungsartikel ☐ nur Lagerartikel
 - ☐ Nach Menge sortieren
 - ☐ Nur Bücher Zusammenfassen nach Warengruppe
 - ☐ Nach Menge sortieren
 - ☐ Nur Gutscheine aus Artikelauswertung
- Bereich:**

	Von	Bis	Lagerfach
Datum	01.07.2023 00:00:01	10.10.2023 23:59:59	
Kasse			
Kunde			

KT_Statistik : Bericht - Report:

Umsatzstatistik Dienstag, 10. Oktober 2023 02:16

Bereich Zusammenfassen nach: Warengruppe, Datum von/bis: 01.07.2023 00:00:01/10.10.2023 23:59:59, Ausgabe: Alle Artikel

Bezeichnung	Anz. Vorgänge	VK - Menge	Vk- Summe
Kasse			
Warengruppe:	324	329	-1.332,65 EUR
Warengruppe:010Non-Book Erwachsene	178	253	2.895,97 EUR
Warengruppe:020Non-Book Kinder	193	204	1.366,69 EUR
Warengruppe:050Papetrie	8971	10233	21.934,42 EUR
Warengruppe:070diverse Artikel	2	2	6,00 EUR
Warengruppe:080Ticketverkauf Reservix	4	13	439,00 EUR
Warengruppe:090Gutschein	2	2	0,00 EUR
Warengruppe:100Belletristik	836	806	13.731,20 EUR
Warengruppe:1000Sammel	30	26	243,83 EUR

1.3 Gesamtumsatz

- Rechnung und Kassenumsatz
- Beliebige Eingrenzung
- Sortierung auch nach Menge möglich
- Durch die Option „Zusammenfassen nach“ kann das Ergebnis auf verschiedene Weisen ausgewertet werden

Statistische Auswertungen

Statistikart wählen: Gesamtumsatz

Optionen

☐ Drehzahl Artikel ☐ Drehzahl Warengruppe ☐ Tagesvergleich Anzahl Tage .. 10

☒ gesamt ☐ nur Abo/Fortsetzungen ☐ nur Rechnungen

☒ Alle Artikel ☐ nur Reservierungsartikel ☐ nur Lagerartikel

☐ Nach Menge sortieren

☐ Nur Bücher ☐ Nach Menge sortieren

Zusammenfassen nach: ISBN

Bereich

Von Bis Lagerfach

Umsatzstatistik

Dienstag, 10. Oktober 2023 02:19

Bereich Zusammenfassen nach: ISBN, Datum von/bis: 01.07.2023 00:00:01/10.10.2023 23:59:59, Ausgabe: Alle Artikel

Bezeichnung	Anz. Vorgänge	VK - Menge	Vk- Summe
Kasse			
ISBN / Matchcode: Heftstreifen sortiert 10er Einheit	8	8	7,60 EUR
ISBN / Matchcode: Ordner schmal - div. Motive sortiert -	7	8	34,40 EUR
ISBN / Matchcode: Storno: Ordner schmal - div. Motive sortiert -	1	-1	-4,30 EUR
ISBN / Matchcode: Gutschein: Kulturpass; Danke für Dein Interesse!	14	14	-204,88 EUR
ISBN / Matchcode: Suchantke; Spaziergang entlang Weser / Baden	1	1	19,90 EUR
ISBN / Matchcode: Ordner breit - div. Motive sortiert -	8	8	39,20 EUR
ISBN / Matchcode: Sammelmappe A3 Motivmix Karton	71	76	418,00 EUR
ISBN / Matchcode: Storno: Sammelmappe A3 Motivmix Karton	5	-1	-5,50 EUR
ISBN / Matchcode: Herrnhuter USB Adapter für A1e	2	1	7,50 EUR
ISBN / Matchcode: Herrnhuter Batteriehalter, org. Preis: 12,00 €	5	7	80,40 EUR
ISBN / Matchcode: Herrnhuter Miniaturstern weiß	2	3	54,00 EUR
ISBN / Matchcode: Suchantke; Ein Spaziergang durch d. Ort Baden 2017	2	2	39,60 EUR
ISBN / Matchcode: Herrnhuter Netzgerät 500 mA	1	1	12,50 EUR
ISBN / Matchcode: Schreibwaren / Bürobedarf	2	3	6,30 EUR

1.4 Top Rechnungskunden

- Zeigt die Top Rechnungskunden an
- Beliebige Eingrenzung
- „Zusammenfassen nach“ ist jetzt Kunde

Statistische Auswertungen

Statistikart wählen: Top Rechnungskunden

Optionen

☐ Drehzahl Artikel ☐ Drehzahl Warengruppe ☐ Tagesvergleich Anzahl Tage .. 10

☒ Alle Artikel ☐ nur Reservierungsartikel ☐ nur Lagerartikel ☐ Nur Bücher **Zusammenfassen nach** Kunde

☐ Nach Menge sortieren ☐ Nach Menge sortieren

Bereich

	Von	Bis	Lagerfach
Datum	11.01.2023 00:00:01	11.02.2023 23:59:59	
Kasse			
Kunde			
PLZ			
Matchcode			
ISBN			

KT_Statistik : Bericht

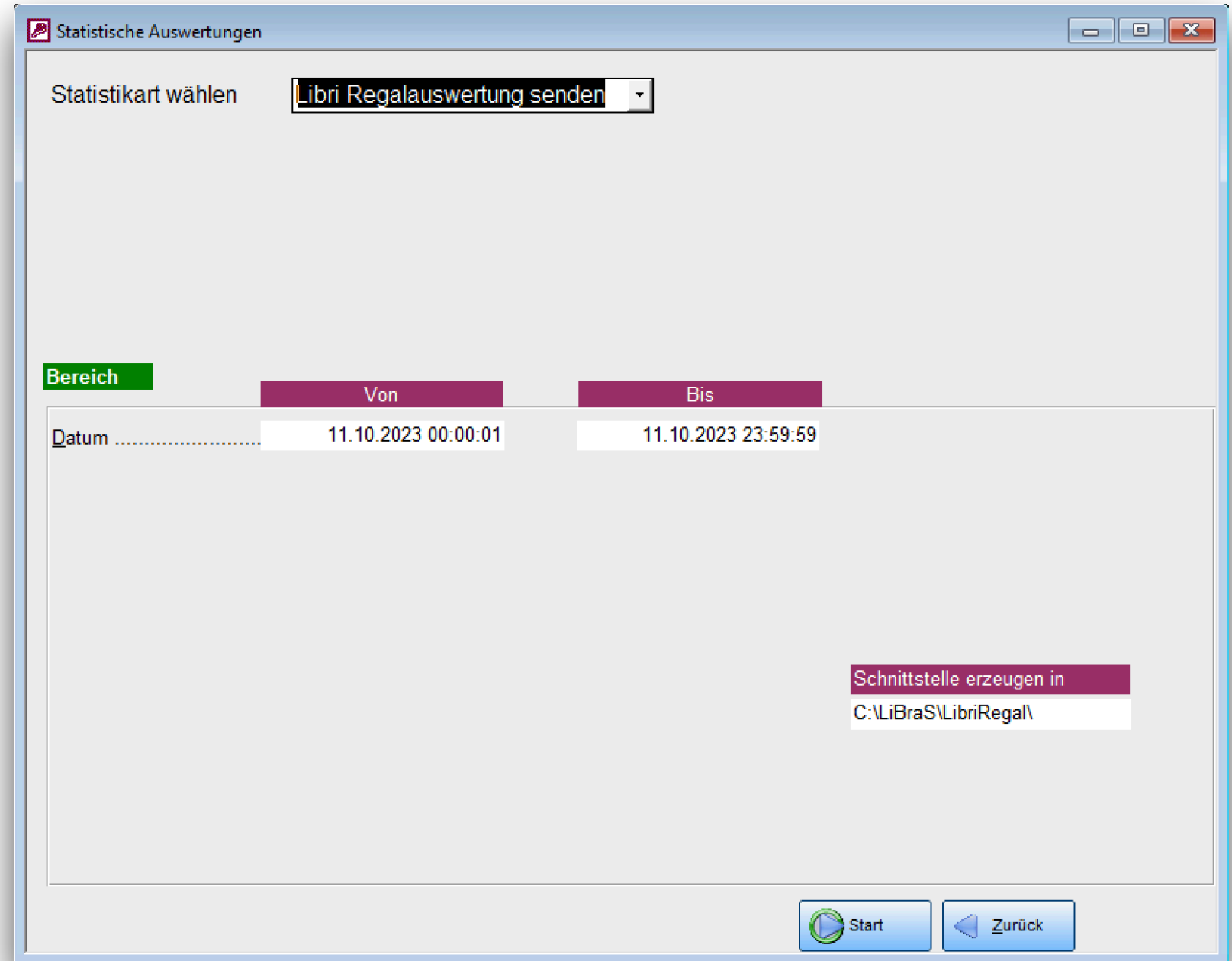
Umsatzstatistik Mittwoch, 11. Oktober 2023 10:47

Bereich Zusammenfassen nach: Kunde, Datum von/bis: 25.03.2019 00:00:01/27.03.2019 23:59:59, Ausgabe: Alle Artikel

Bezeichnung	Anz. Vorgänge	VK - Menge	Vk- Summe
Rechnung			
0012679 DVS	4	21	519,04 EUR

1.5 Libri Regalauswertung

- Unterstützt den Libri Regalmanager
- Sinnvoll für Warengruppen bei denen man sich nicht so gut auskennt „Manga“
- Zeitraum eingrenzen und die Verkäufe der Artikel, welche von Libri gemanaged werden, werden an Libri übermittelt.



Statistische Auswertungen

Statistikart wählen: Libri Regalauswertung senden

Bereich

	Von	Bis
Datum	11.10.2023 00:00:01	11.10.2023 23:59:59

Schnittstelle erzeugen in: C:\LiBraS\LibriRegal\

Start Zurück

1.6 Regalmeteranalyse

- Wertet den Umsatz im Verhältnis zur Fläche aus
- Warenguppen können eingegrenzt werden
- Vorbereitung: Die laufenden Meter Regalfläche, pro Warengruppe, müssen bei den Warengruppen hinterlegt sein

Regalmeteranalyse nach Warengruppen

11.10.2023 11:00:40

Bereich Warengruppe: bis , Datum: 10.01.2019 00:00:01 bis 01.04.2019 23:59:59, Ausgabe: Alle Artikel

Warengruppe	Umsatz		Lagerwert		Fläche		Umsatz pro Regalmeter	
	EUR	%	EUR	%	meter	%	meter	%
Warengruppe:010Non-Book	3517,53	9,5	23391,65	17,4	10	1,8	351,75	9,3
Warengruppe:020Non-Book Kinder	1364,70	3,7	5221,29	3,9	10	1,8	136,47	3,6
Warengruppe:050Papetrie	2429,62	6,5	10646,65	7,9	10	1,8	242,96	6,4

1. Auswertungen 2

Statistische Auswertungen

Statistikart wählen **Gesamtumsatz**

1.7 **1.8** **1.9**

☐ Drehzahl Artikel ☐ Drehzahl Warengruppe ☐ Tagesvergleich Anzahl Tage .. 10

☒ gesamt ☐ nur Abo/Fortsetzungen ☐ nur Rechnungen

☒ Alle Artikel ☐ nur Reservierungsartikel ☐ nur Lagerartikel

☐ Nach Menge sortieren

☐ Nur Bücher ☐ Nach Menge sortieren

Zusammenfassen nach Datum

Bereich

	Von	Bis	Lagerfach
Datum	09.10.2023 00:00:01	09.10.2023 23:59:59	Aktuelles
Kasse			
Kunde			
PLZ			
Matchcode			
ISBN			
Verlag.....			
Auslieferung:.....			
Warengruppe			
Warengruppen Index			
Lieferant			

Prüfen Vorschau Drucken Zurück

1.7 Drehzahl Artikel

- Ermittelt die Drehzahl der Artikel
- Kassen-, Rechnungs- oder Gesamtumsatz.

Statistische Auswertungen

Statistikart wählen: **Gesamtumsatz**

Optionen

☒ Drehzahl Artikel ☐ Drehzahl Warengruppe ☐ Tagesvergleich Anzahl Tage .. 10

☒ gesamt ☐ nur Abo/Fortsetzungen ☐ nur Rechnungen

☐ Alle Artikel ☐ nur Reservierungsartikel ☒ nur Lagerartikel

☐ Nach Menge sortieren

☐ Nur Bücher Zusammenfassen nach ISBN

☐ Nach Menge sortieren

Bereich

	Von	Bis	Lagerfach
Datum	10.01.2019 00:00:01	01.04.2019 23:59:59	
Kasse			
Kunde			

KT_Statistik_Ek : Bericht

Umsatzstatistik Rohertrag Mittwoch, 11. Oktober 2023 11:34

Von Datum: 10.01.2019 00:00:01 Bis Datum: 01.04.2019 23:59:59

Bezeichnung	Einkauf Verkauft Durch. Bestand	Ek netto / EUR Vk netto / EUR Durch. Bestand EUR	VK - Spanne netto % Rohertrag netto / EUR Lagerdrehzahl
Kasse			
ISBN / Matchcode: 8032919991683 Colibri	0	0,00	197,73
Buchumschlag A4 Standard	4	6,55	4,35
	554	464,54	0,01
ISBN / Matchcode: 8032919991409 Colibri	0	0,00	172,92
Buchumschlag Standard	4	6,55	4,15
	159	133,32	0,03
ISBN / Matchcode: 8032919992147 Colibri	0	0,00	192,69
Buchumschlag 265er OneOut	11	18,03	11,87
	149	124,94	0,07
ISBN / Matchcode: Pixi	128	0,53	74,58
	131	121,21	51,78
	138	65,62	0,95

Zurück

1.7 Drehzahl Warengruppen

- Ermittelt die Drehzahl der Warengruppen
- Kassen-, Rechnungs- oder Gesamtumsatz.

Statistische Auswertungen

Statistikart wählen: Gesamtumsatz

Optionen

☐ Drehzahl Artikel ☒ Drehzahl Warengruppe

☒ gesamt ☐ nur Abo/Fortsetzungen ☐ nur Rechnungen

☐ Alle Artikel ☐ nur Reservierungsartikel ☒ nur Lagerartikel

☐ Nach Menge sortieren

☐ Tagesvergleich Anzahl Tage .. 10

☐ Nur Bücher

☐ Nach Menge sortieren

Zusammenfassen nach
Warengruppe

Bereich

	Von	Bis	Lagerfach
Datum	10.01.2019 00:00:01	01.04.2019 23:59:59	
Kasse			
Kunde			
PLZ			
Matchcode			
ISBN			
Verlag			

KT_Statistik_Ek : Bericht

Umsatzstatistik Rohertrag

Mittwoch, 11. Oktober 2023 11:53

Von Datum: 10.01.2019 00:00:01 Bis Datum: 01.04.2019 23:59:59

Bezeichnung	Einkauf Verkauft Durch. Bestand	Ek netto / EUR Vk netto / EUR Durch. Bestand EUR	VK - Spanne netto % Rohertrag netto / EUR Lagerdrehzahl
Warengruppe: 570	3	10,09	66,70
Pädagogik	1	16,82	6,73
	2	12,90	0,67

1.8 Tagesvergleich

- Ermittelt den Umsatz an beliebig vielen Tagen rückwärts.
- **Anzahl Tage:** Wieviel Tage sollen ausgewertet werden.
- **Datum:** Der Tag muss gleich sein. Die Uhrzeit, den Bereich einstellen, den man prüfen möchte. Hier 16:00 - 20:00 Uhr.
- Kassen-, Rechnungs- oder Gesamtumsatz.
- Praktisch für die Planung von Öffnungszeiten / Personal

The screenshot shows two windows from the 'Statistische Auswertungen' software. The top window is the configuration screen for a daily comparison. It has a dropdown for 'Statistikart wählen' set to 'Gesamtumsatz'. Under the 'Optionen' tab, 'Tagesvergleich' is checked with 'Anzahl Tage' set to 10. Other options like 'Drehzahl Artikel' and 'Drehzahl Warengruppe' are unchecked. Under the 'Bereich' tab, the date range is set to '02.01.2019 16:00:01' to '02.01.2019 20:00:00'. The bottom window, titled 'KT_Statistik: Bericht', displays the 'Umsatzstatistik' report for 'Mittwoch, 11. Oktober 2023 11:58'. It shows a summary for the period from 11.01.2019 16:00:01 to 21.01.2019 20:00:00, outputting all articles. The report table lists sales data for the 'Kasse' (Cash) section, showing daily turnover with quantities and sums in EUR.


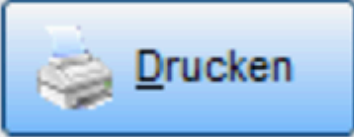
Bezeichnung	Anz. Vorgänge	VK - Menge EK - Menge	Vk- Summe Ek- Summe
Kasse			
Umsatz 02.01.2019	15	13	118,80 EUR
		0	163,80 EUR
Umsatz 03.01.2019	21	26	158,49 EUR
		0	335,40 EUR
Umsatz 04.01.2019	13	14	108,46 EUR
		0	158,34 EUR
Umsatz 07.01.2019	14	15	56,59 EUR
		0	136,65 EUR
Umsatz 08.01.2019	24	25	60,74 EUR
		0	653,50 EUR

2. Warengruppen

Warengruppenstatistik

Eingrenzungen

	Von	Bis
Datum	09.10.2023 00:00:09	09.10.2023 23:59:43
Warengruppenindex	0	9
Warengruppe	1000	996
Kassenumsätze	<input checked="" type="checkbox"/>	Rechnungsumsätze <input checked="" type="checkbox"/>
Lager / Reservierung auf getrennt ausgeben	<input type="checkbox"/>	

 Vorschau  Drucken

2. Ergebnis

Aktueller Lagerwert		3029,43				
980	Natur / Technik					
	Umsatzart	0 %	7 %	19 %	VkMenge	
1	Hardcover / Softcover					
	Kasse Besorgung:	0,00	58,00	0,00	2	
2	Taschenbuch					
	Kasse Besorgung:	0,00	9,99	0,00	1	
Summe Wrgr. 980		67,99	0,00	67,99	0,00	3
Aktueller Lagerwert		995,38				
Gesamtsumme Wargr.		26335,20	0,00	23421,54	2913,66	1898
Gesamtsumme der Warengruppen aufgesplittet nach dem Warengruppenindex						
	nicht vorh.	48,54	Hardcover / Softcover		18377,59	
	Taschenbuch	4528,93	Loseblatt-Ausgabe / Zeitschrift		82,60	
	Video, DVD	36,97	Audio CD, Kassette		442,68	
	CD-ROM, DVD-ROM	84,94	Kalender (Buchk., Adventsk. etc.)		957,00	
	Karten, Globen	114,85	Non-Book / PBS / E-Book		1661,10	

3. Umsatzübersicht

- Auswertung der Umsätze mit Vergleich der letzten 3 Jahre.
- Mit und ohne EK Zahlen
- Zeigt den aktuellen Lagerwert an

Umsatzübersicht

Eingrenzen der Kassen und Rechnungverkäufe

Warengruppe
ISBN
Verlag
Vlg.-Zusammenschluss
Auswerten nach Warengruppe Sortierung Bezeichnung
Umsatzart (Verkauf) ☒ Alle Artikel ☐ Reservierung ☐ Lager
Mit Einkaufszahlen .
... mit Rabatt ☒ Mit Lagerwert .. ☒
... ohne Rabatt ☐ alle Zahlen netto ☐ Mit Rechnungsumsätzen . ☒

Vergleichszeitraum

☐ Monat ☒ Quartal
☐ Halbjahr ☐ Jahr
☐ freier Zeitraum
1. Quartal

Bezeichnung	2023	2022	2021	2020
aktueller Lagerwert	Verkauf brutto Einkauf brutto	Verkauf brutto Einkauf brutto	Verkauf brutto Einkauf brutto	Verkauf brutto Einkauf brutto
53	19,90 € 0,0% 12,94 € 0,0%	0,0% 0,0%	0,0% 0,0%	
000	182,69 € -68,3% 212,96 € -51,5%	575,75 € -16,3% 438,70 € -4,7%	687,60 € 486,7% 460,20 € 514,9%	117,19 € 74,84 €
Gesamtsummen	398.901,54 € -3,2% 147.474,65 € -6,9%	412.020,06 € -15,8% 158.465,77 € -1,8%	489.289,84 € 8,6% 161.368,33 € 100,0%	450.631,78 € 4.516.645.101,30 €
Rohhertrag	251.426,89 €	253.554,29 €	327.921,52 €	4.517.095.733,10 €
Lagerwert	164.493,10 €			

Drucken Vorschau Berechnung starten Zurück

Datensatz: 1

4. Vergleichsauswertung

Vergleichsstatistik

Eingrenzungen

	Von	Bis
Datum	10.10.2023 00:00:09	10.10.2023 23:59:43
Warengruppenindex	<input type="text"/>	<input type="text"/>
Warengruppe	<input type="text"/>	<input type="text"/>
ISBN	<input type="text"/>	<input type="text"/>
Verlag	<input type="text"/>	<input type="text"/>
Vlg.-Zusammenschluss	<input type="text"/>	<input type="text"/>
Kunde	<input type="text"/>	<input type="text"/>

Kassenumsätze ☒ Von - Bis Zeitraum mit Vorjahr vergleichen ☐
Rechnungsumsätze ☒

Vorschau **Drucken**

Info

Bei der Vergleichsstatistik geben Sie über die Spalten "Von" und "Bis" einen Zeitraum an. Wenn Sie auf "Vorschau" oder "Drucken" klicken, wird dieser Zeitraum dem Voran gegangenen Zeitraum gegenüber gestellt.

Bsp.:
Geben Sie bei Datum den 02.02.2008 bis 02.02.2008 ein, wird mit dem 01.01.2008 verglichen. Geben Sie bei Datum den 12.02.2008 bis 14.02.2008 ein, wird mit dem Zeitraum vom 05.02.2008 bis 07.02.2008 verglichen.

Also immer der voran gegangen Zeitraum.

5. Kassenabschlüsse

- Alle Kassenabschlüsse auf einen Blick
- Umsätze nach Kassennummer
- Suchen und Filtern nach jedem Feld

Kassen Abschluss auswerten

Abschlüsse der Kasse Kassenummer 1 Bereich für Zahlen + / - 20 Auf/Absteigen

Filter:

Datum	Anfang	Einnahmen	Differenz	Umsatz H	Umsatz V	Gutscheine	Umsatz Ges	Kunden	Laden	Besorgung	Rechnung	Bemerkung	InFibu
07.07.2011	403,36	1829,34	0,00	1387,36	89,58	70,50	1547,44	69	992,10	555,34	0,00		<input type="checkbox"/>
06.07.2011	1485,72	2698,44	0,00	948,42	124,31	100,00	1172,73	60	812,15	360,58	81,90		<input type="checkbox"/>
05.07.2011	450,93	1880,95	0,00	1215,28	218,59	104,90	1538,77	84	1127,38	411,39	0,00		<input type="checkbox"/>
04.07.2011	1650,12	2558,23	0,00	763,73	151,33	20,00	935,06	51	744,10	190,96	0,00		<input type="checkbox"/>
03.07.2011	1180,32	1760,75	0,00	541,18	39,25	20,00	600,43	37	577,19	23,24	0,00		<input type="checkbox"/>
02.07.2011	434,21	1467,51	0,00	943,01	75,19	50,00	1068,20	54	897,03	171,17	0,00		<input type="checkbox"/>
01.07.2011	961,44	1957,81	0,00	962,87	134,79	23,00	1120,66	63	783,60	357,06	0,00		<input type="checkbox"/>
30.06.2011	1905,86	3172,28	0,00	925,53	146,16	170,00	1241,69	62	836,35	380,34	134,73		<input type="checkbox"/>
29.06.2011	999,91	2188,03	0,00	1002,56	90,91	44,95	1138,42	74	859,89	345,18	0,00		<input type="checkbox"/>
28.06.2011	355,48	1183,01	0,00	768,49	84,04	15,00	867,53	59	540,27	287,26	0,00		<input type="checkbox"/>
27.06.2011	1254,53	2017,53	0,00	735,45	37,44	35,00	807,89	40	634,69	163,20	0,00		<input type="checkbox"/>
25.06.2011	388,66	1441,54	0,00	781,24	181,64	90,00	1052,88	58	559,61	493,27	0,00		<input type="checkbox"/>
24.06.2011	1757,82	3010,25	0,00	979,16	89,37	45,90	1114,43	59	1037,79	251,59	0,00		<input type="checkbox"/>
23.06.2011	660,12	1691,28	0,00	902,34	88,82	70,00	1061,16	59	673,79	372,37	0,00		<input type="checkbox"/>

AbschlussNr	Sollbestand	Soll Telecasch	Abschöpfung	Vortrag	Gutschriften	Rechnungen	Einzahlungen	Auszahlungen
809	1.829,34 €		0,00 €	1.476,25 €	-85,07 €	0,00 €	0,00 €	-36,39 €

Datensatz: 3706 von 4515

In der aktuellen Kasse gibt es diese Übersicht, noch detaillierter, auch über alle Kassen Menüpunkt: Tools->Kassenabschlüsse

A diagram of a 4-bit register. The register is represented as a horizontal row of four squares. The first square is dark blue and contains the number '4'. The second square is light blue and contains the letter 'B'. The third square is light blue and contains the letter 'I'. The fourth square is light blue and contains the letter 'T'. To the right of the register, there are four empty squares. Below the register, the text 'software engineering' is written.

- Einkaufsübersicht der Lieferanten

Eingrenzen der Wareneinkäufe

Lieferant

ISBN

Warengruppe

Auswerten nach.....

alle Zahlen netto

v

Lieferant

Sortierung

Bezeichnung

Vergleichszeitraum

Monat

Halbjahr

Quartal

Jahr

Januar

Bezeichnung	2023		2022		2021		2020	
	Verkauf brutto		Verkauf brutto		Verkauf brutto		Verkauf brutto	
	Rabatt		Rabatt		Rabatt		Rabatt	
3Könemann Barsortiment;67	7.430,41 €	108,2%	6.866,62 €	-102,6%	7.041,99 €	-113,5%	7.991,74 €	
	1.798,55 €	-100,1%	1.801,20 €	-101,6%	1.829,70 €	-108,8%	1.990,35 €	
Alte Backstube List;75	336,45 €	0,0%		0,0%		0,0%	309,53 €	
	100,93 €	0,0%		0,0%		0,0%	92,86 €	
Amazon;4	53,27 €	-760,2%	404,98 €	512,7%	78,99 €	0,0%		
	0,00 €	0,0%	0,00 €	0,0%	5,04 €	0,0%		
Augenstolz Lesebrillen;87		0,0%		0,0%		0,0%	257,14 €	
		0,0%		0,0%		0,0%	135,76 €	
Beck, C. H.;39		0,0%	98,50 €	408,5%	24,11 €	1803,9%	434,91 €	
		0,0%	31,52 €	408,3%	7,72 €	2352,6%	181,62 €	
Buchdienst;37	1.210,33 €	-217,7%	2.634,69 €	315,6%	834,75 €	-190,6%	1.590,63 €	
	529,66 €	-215,3%	1.140,56 €	312,5%	364,97 €	-187,7%	685,01 €	
Bücherwurm;69	105,64 €	-146,3%	154,53 €	0,0%		0,0%		
	0,00 €	0,0%	0,00 €	0,0%		0,0%		
Buchhandlung Jost GmbH;8		0,0%		0,0%		0,0%	38,16 €	
		0,0%		0,0%		0,0%	17,17 €	
Gesamtsummen	32.000,64 €	-117,7%	37.675,18 €	118,9%	31.698,21 €	-114,4%	36.256,62 €	
	11.478,24 €	-121,9%	13.993,33 €	123,1%	11.367,81 €	-113,2%	12.873,84 €	

Drucken

Vorschau

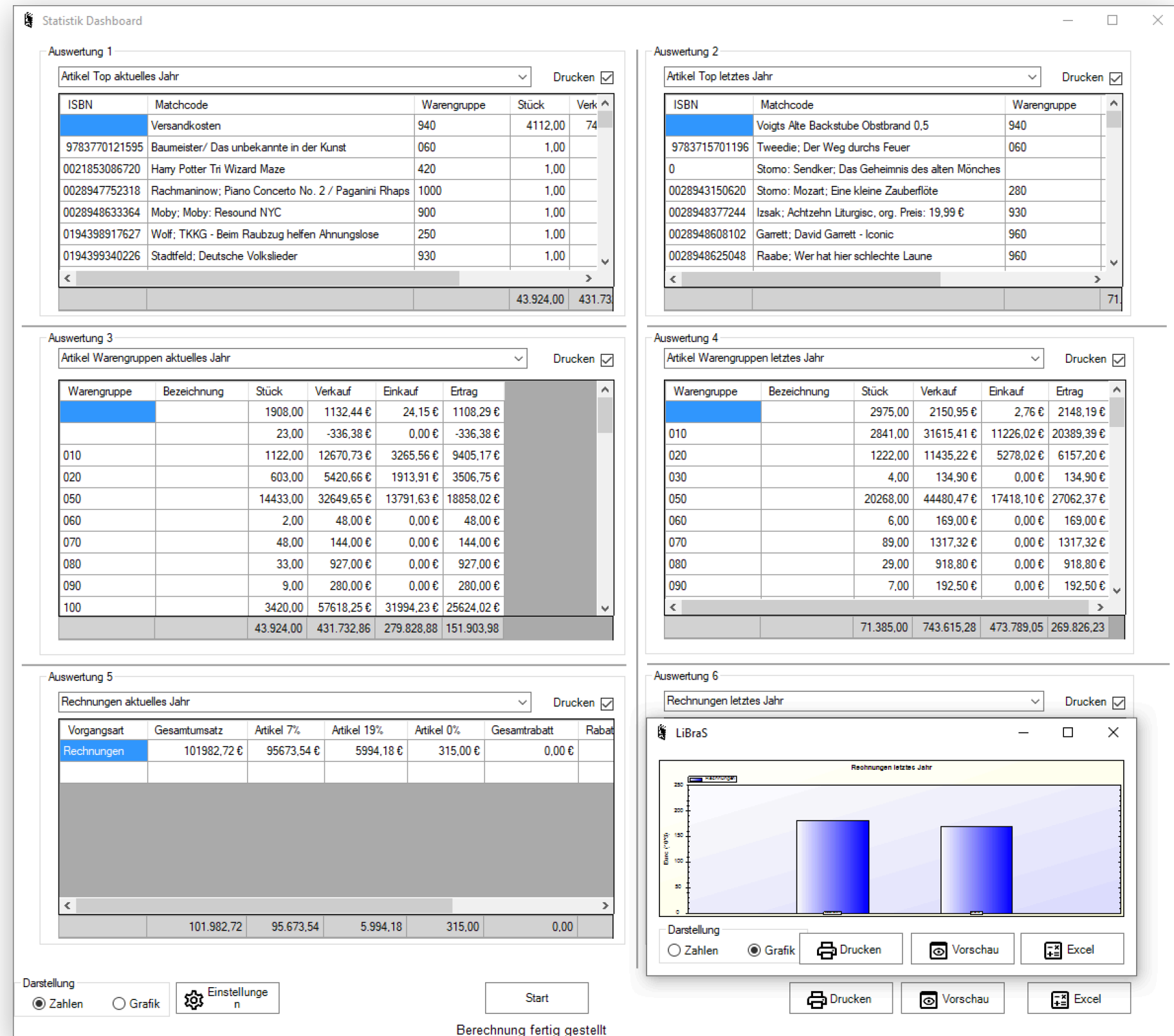
Berechnung starten

Zurück

Datensatz: 1 von 36

7. Dashboard

- **Aus 90 Auswertungen wählen**
- **Bis zu 6 Auswertungen auf einen Blick**
- **Sowohl als grafische, als auch Ausgabe nach Excel möglich**
- **Individuelle Abfragen können programmiert werden (Dienstleistung)**



8. Warengruppenauswertung (spezial)

- **Individuellste
Warengruppenauswertung
in LiBraS**
- **Wird von uns nach Auftrag
des Kund:in erstellt.
(Dienstleistung)**
- **Z. B. Zeile 1:
Warengruppe „111,112 und
113 und nur der Index 1“
usw.**

The screenshot shows a software window titled 'Warengruppenstatistik'. It features a green header bar with the text 'Eingrenzungen'. Below this, there are two dropdown menus: 'Monat' set to 'Januar' and 'Jahr' set to '2023'. A green bar labeled 'Auswertung' is positioned above two radio buttons: 'Verkauf' (which is selected) and 'Einkauf'. At the bottom left, there is a checkbox labeled 'Check Warengruppen'. At the bottom right, there are two buttons: 'Vorschau' (with a magnifying glass icon) and 'Drucken' (with a printer icon).

9. Cockpittool - Auswertung

- Wertet innerhalb der Warengruppen auch noch nach den Verlagen aus.
- Unterscheidet sich nach Lager und Besorgungsumsatz.
- Kann in der „großen Filiallösung“ auch die anderen Filialen abfragen.

The screenshot shows the 'Cockpit-Tool' window with the following elements:

- Header:** 'Warengruppen / Verlag Auswertung' and 'Bestand zu Datum'.
- Eingrenzungen (Filters):**
 - Von (From):** Monat: September, Jahr: 2023.
 - Bis (To):** Empty fields for selection.
 - Warengruppe von: [Dropdown]
 - WarGr-Index von: [Dropdown]
 - Verlag von: [Dropdown]
 - ISBN von: [Dropdown]
 - Kunde: [Dropdown]
 - Lieferant: [Dropdown]
- Auswertung (Evaluation):**
 - ☒ mit Kassenumsätzen
 - ☒ mit Rechnungsumsätzen
 - ☒ Einkauf mit Rabatt
- Bitte wählen Sie die Ausgabeart (Please select the output type):**
 - ☒ Ausgabe mit Verlagen
 - ☐ Ausgabe nur Warengruppen
- Buttons:** 'Eingrenzung löschen' (top right), 'Vorschau' (bottom right), 'Drucken' (bottom right).

9. Ergebnis

Statistik_Warengruppen_Verlag_EKVK : Bericht							
Warengruppenstatistik nach Verlag				Druckdatum: 10.10.2023			
Zeitraum: 01-2023, Einkaufs-Rabatt berücksichtigt				4R IT GmbH			
Warengruppe	Anfangsbestand		Endbestand		Durch. bestand		
					0,00 €		
Verlag	Umsatz Monat	Einkauf Monat	Umsatz Vormonat	Einkauf Vormonat	Umsatz kum. Jahr	Einkauf kum. Jahr	
Lager:	1.793,21 €	0,00 €	3.860,35 €	0,00 €	1.843,21 €	0,00 €	
Besorgung:	29,21 €	0,00 €	23,92 €	0,00 €	29,21 €	0,00 €	
Gesamt	1.822,42 €	0,00 €	3.884,27 €	0,00 €	1.872,42 €	0,00 €	
Summe Lager	1.793,21 €	0,00 €	3.860,35 €	0,00 €	1.843,21 €	0,00 €	
Summe Besorgung	29,21 €	0,00 €	23,92 €	0,00 €	29,21 €	0,00 €	
Gesamt	1.822,42 €	0,00 €	3.884,27 €	0,00 €	1.872,42 €	0,00 €	
Warengruppe	Anfangsbestand		Endbestand		Durch. bestand		
010 Non-Book Erwachsene	14.228,75 €		13.464,10 €		13.846,43 €		
Verlag	Umsatz Monat	Einkauf Monat	Umsatz Vormonat	Einkauf Vormonat	Umsatz kum. Jahr	Einkauf kum. Jahr	
Lager:	802,50 €	0,00 €	6.150,90 €	198,78 €	899,45 €	0,00 €	
Besorgung:	0,00 €	0,00 €	46,65 €	22,50 €	0,00 €	0,00 €	
Gesamt	802,50 €	0,00 €	6.197,55 €	221,28 €	899,45 €	0,00 €	
Alte Backstube List							
Lager:	110,10 €	252,00 €	368,55 €	0,00 €	110,10 €	252,00 €	
Besorgung:	0,00 €	0,00 €	0,00 €	0,00 €	0,00 €	0,00 €	
Gesamt	110,10 €	252,00 €	368,55 €	0,00 €	110,10 €	252,00 €	
Buchdienst							
Lager:	0,00 €	0,00 €	0,00 €	0,00 €	0,00 €	0,00 €	
Besorgung:	0,00 €	0,00 €	0,00 €	0,00 €	0,00 €	0,00 €	
Gesamt	0,00 €	0,00 €	0,00 €	0,00 €	0,00 €	0,00 €	
Coppenrath							
Lager:	29,80 €	0,00 €	960,31 €	0,00 €	33,75 €	0,00 €	
Besorgung:	0,00 €	0,00 €	24,90 €	0,00 €	0,00 €	0,00 €	
Gesamt	29,80 €	0,00 €	985,21 €	0,00 €	33,75 €	0,00 €	

9. Cockpittool - Bestand zu Datum

- Zeigt den Warenbestand zu einem beliebigen Datum und Uhrzeit.
- Eingrenzung auch über Warengruppen möglich.

The screenshot shows the 'Cockpit-Tool' window with the 'Bestand zu Datum' tab selected. The interface includes a date and time input field, a section for restricting the search by 'Warengruppe', and two summary tables: 'Lagerbestände' and 'Lagerbestände Historie'. At the bottom, there are buttons for 'Vorschau', 'Drucken', and 'Berechnen'.

Warengruppen / Verlag Auswertung Bestand zu Datum

Bestände ermitteln zu Datum

Datum 12.10.2021 12:50:15

Bereich eingrenzen

Warengruppe

Lagerbestände

Artikel mit	0 % MwSt	18,00 €
Artikel mit	7 % MwSt	89.412,07 €
Artikel mit	19 % MwSt	49.257,04 €
Gesamt		138.687,11 €

Lagerbestände Historie

12.09.2021 12:50:15	120.118,28 €
12.08.2021 12:50:15	116.267,35 €
12.07.2021 12:50:15	121.071,35 €

Vorschau Drucken Berechnen

10. Live-Statistik

- Daten werden sofort nach dem Kassens- / Rechnungsvorgang aktualisiert
- Ergebnisse sind auf Wunsch auch online, z.B. auf dem Handy verfügbar.

Umsatzauswertung

Eingrenzung

01.01.201115-10.10.201515

☐ Datum exakt

Umsatz Art

Kasse Rechnung Gesamt

Anzeige

Kassen Gesamt

Kassen Lager

Kassen Besorgung

Kassen Abo

Rechnung Gesamt

Rechnung Lager

Rechnung Besorgung

Rechnung Abo

Kasse Rechnung Gesamt

Grafik anzeigen

Tag

Datum	Tag	Vorjahr	Stück	Stück VJ	Stück Diff	Stück Diff %	Umsatz	Umsatz VJ	Umsatz Diff	U-Diff %
03.01.11	Montag	04.01.10	81	94	-13	-16.05	1241,07	950,67	290,40	23,40
04.01.11	Dienstag	05.01.10	131	102	29	22.14	1413,54	903,63	509,91	36,07
05.01.11	Mittwoch	06.01.10	104	78	26	25	1268,37	1005,00	263,37	20,76
06.01.11	Donnerstag	07.01.10	82	61	21	25.61	932,26	745,61	186,65	20,02
07.01.11	Freitag	08.01.10	74	81	-7	-9.46	733,74	854,14	-120,40	-16,41
08.01.11	Samstag	09.01.10	114	48	66	57.89	1444,49	464,45	980,04	67,85
10.01.11	Montag	11.01.10	101	68	33	32.67	1054,05	716,69	337,36	32,01
11.01.11	Dienstag	12.01.10	67	125	-58	-86.57	871,30	1639,10	-767,80	-88,12
12.01.11	Mittwoch	13.01.10	85	98	-13	-15.29	1069,15	1018,28	50,87	4,76
13.01.11	Donnerstag	14.01.10	84	85	-1	-1.19	1004,85	721,00	273,85	24,04

Woche

Von	Bis	Woche	Von VJ	Bis VJ	Stück	Stück VJ	Stück Diff	Stück Diff %	Umsatz	Umsatz VJ	Umsatz Diff	U-Diff %
11.11.13	17.11.13	KW 46	12.11.12	18.11.12	1146	783	363	31.68	12123,23	7678,55	4444,68	36,66
18.11.13	24.11.13	KW 47	19.11.12	25.11.12	1386	985	401	28.93	17940,97	10769,49	7171,48	39,97
25.11.13	01.12.13	KW 48	26.11.12	02.12.12	1166	1201	-35	-3	16260,10	12763,99	3496,11	21,50
02.12.13	08.12.13	KW 49	03.12.12	09.12.12	1913	1961	-48	-2.51	20767,57	21124,11	-356,54	-1,72
09.12.13	15.12.13	KW 50	10.12.12	16.12.12	1683	1760	-77	-4.58	20202,01	20411,74	-209,73	-1,04
16.12.13	22.12.13	KW 51	17.12.12	23.12.12	2497	2625	-128	-5.13	29624,70	30425,68	-800,98	-2,70
23.12.13	29.12.13	KW 52	24.12.12	30.12.12	1093	657	436	39.89	12606,78	7226,01	5380,77	42,68
30.12.13	05.01.14	KW 53	31.12.12	06.01.13	541	481	60	11.09	6582,56	5982,02	600,54	9,12
06.01.14	12.01.14	KW 2	07.01.13	13.01.13	605	593	12	1.98	6494,59	6066,62	427,97	6,59
13.01.14	19.01.14	KW 3	14.01.13	20.01.13	601	551	50	8.32	6226,00	6472,67	-246,67	-3,11

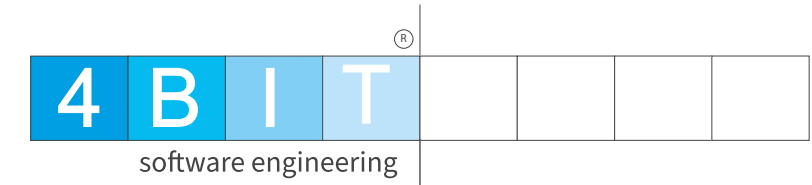
Monat

Von	Bis	Monat	Von VJ	Bis VJ	Stück	Stück VJ	Stück Dif	Stück Dif %	Umsatz	Umsatz VJ	Umsatz Diff	U-Diff %	V Diff %
01.01.11	31.01.11	Januar	01.01.10	31.01.10	2454	2115	339	13.81	27669,50	24474,72	3194,78	11,55	-57,94
01.02.11	28.02.11	Februar	01.02.10	28.02.10	2466	2211	255	10.34	26168,63	22942,79	3225,84	12,33	-21,10
01.03.11	31.03.11	März	01.03.10	31.03.10	2766	2943	-177	-6.4	28298,32	30653,77	-2355,45	-8,32	-19,11
01.04.11	30.04.11	April	01.04.10	30.04.10	3211	2395	816	25.41	31014,55	25425,03	5589,52	18,02	26,72
01.05.11	31.05.11	Mai	01.05.10	31.05.10	3860	2354	1506	39.02	48380,93	23800,53	24580,40	50,81	16,67
01.06.11	30.06.11	Juni	01.06.10	30.06.10	3802	5486	-1684	-44.29	48383,30	79083,75	-30700,45	-63,45	-0,67
01.07.11	31.07.11	Juli	01.07.10	31.07.10	5076	3887	1189	23.42	71312,21	44863,57	26448,64	37,09	39,06
01.08.11	31.08.11	August	01.08.10	31.08.10	4732	3942	790	16.69	51849,29	43225,25	8624,04	16,63	7,04
01.09.11	30.09.11	September	01.09.10	30.09.10	3228	2696	532	16.48	37105,86	33816,05	3289,81	8,87	-6,90
01.10.11	31.10.11	Oktober	01.10.10	31.10.10	3229	2077	1152	4.5	34190,11	25925,10	8265,01	4,70	11,00

Jahr

Aktuelle Jahr	Vorjahr	Stück	Stück VJ	Stück Diff	Stück Diff %	Umsatz	Umsatz VJ	Umsatz Diff	U-Diff %	V Diff %
2011	2010	210830	208615	2215	1.05	2502757,28	2469462,76	33294,53	1,33	1,12

10. Ansicht auf dem Handy



11. Handelspanne

- Optimal, um die Handelspanne von Non-Book Artikeln zu überwachen
- Eingrenzung nach Warengruppen und Index
- Alle Spalten sortierbar

Handelsspanne Artikel

Eingrenzung

01.01.2023

15

-

10.02.2023

15

Spanne

undefiniert

0.00

Umsatz Art

Gesamt

Daten aus

Einkauf

Verkauf

Starte Berechnung

Index

Warengruppe

Handelsspanne	Letzter Ek	Letzter Vk	ISBN	MatchCode	Index	Warengruppe	Gesamt VK	Stück VK	Durch VK	Durch EK	Spanne	Spanne %
15.08.23	07.08.23	4005401109433	Faber-Castell jumbo grip blau (12er VE)	Non-Book / PBS / E-Book	Papetrie	1,95	1	1,95	0,93	2,1	52,4	
17.08.23	19.08.23	3130630399827	Schnellhefter weiß (25er VE)	Non-Book / PBS / E-Book	Papetrie	6,00	6	1,00	0,48	2,1	52,4	
22.02.23	14.08.23	4005401124764	Faber-Castell grip dkl braun (12er VE)	Non-Book / PBS / E-Book	Papetrie	1,30	1	1,30	0,62	2,1	52,4	
04.05.23	19.08.23	4003801035987	Geodreieck 16cm, mit Griff (10er VE)	Non-Book / PBS / E-Book	Papetrie	11,00	5	2,20	1,06	2,08	51,97	
15.08.23	19.08.23	4064900052404	Anspitzer Buddy (20er VE)	Non-Book / PBS / E-Book	Papetrie	7,50	3	2,50	1,20	2,08	51,92	
04.05.23	19.08.23	4006140021352	Collegeblock Lin 28 touch meeresblau (10er VE)	Non-Book / PBS / E-Book	Papetrie	46,20	14	3,30	1,59	2,07	51,78	
04.05.23	19.08.23	4014421172020	Online Kombipatrone (48er VE)	Non-Book / PBS / E-Book	Papetrie	45,10	22	2,05	1,00	2,06	51,37	
15.08.23	18.08.23	4042992165035	Haarpinsel 3 (12er VE)	Non-Book / PBS / E-Book	Papetrie	1,20	1	1,20	0,58	2,06	51,41	
01.08.22	03.08.23		Augenstolz Lesebrille	Non-Book / PBS / E-Book	Non-Book Erwachse	18,00	1	18,00	8,76	2,06	51,34	
04.05.23	19.08.23	400614492327	Vokabelheft A4 LIN 53 32 Blatt (10er VE)	Non-Book / PBS / E-Book	Papetrie	6,90	2	3,45	1,69	2,04	51,02	
12.05.23	19.06.23	9783423263429	Ebert; Lichtblick statt Blackout	Hardcover / Softcover	Politik / Gesellschaft	75,00	5	15,00	7,40	2,03	50,65	
10.11.22	26.05.23	9783894351632	Achim 1 : 25 000	Hardcover / Softcover	Karten / Stadtpläne	6,50	1	6,50	3,21	2,02	50,62	
14.04.22	14.07.23	3154145347562	Dosenspitzer doppelt (30erVE)	Non-Book / PBS / E-Book	Papetrie	2,10	1	2,10	1,05	2,01	50,13	
24.10.22	13.01.23	4019435121002	Stiftebox Lok T3 rot/schwarz	Non-Book / PBS / E-Book	Non-Book Kinder	19,90	1	19,90	9,95	2	50,01	
04.05.23	15.08.23	4019333022210	Zeichenblock A2 10 Blatt	Non-Book / PBS / E-Book	Papetrie	4,65	1	4,65	2,32	2	50,1	
02.09.21	26.06.23	4005401109662	Faber-Castell jumbo grip hellgrün (12erVE)	Non-Book / PBS / E-Book	Papetrie	1,95	1	1,95	0,98	2	49,96	
24.10.22	10.03.23	4019435120678	Stiftebox Dino Brachiosaurus	Non-Book / PBS / E-Book	Non-Book Kinder	31,80	2	15,90	7,95	2	50,01	
03.01.23	06.01.23	9781471157653	Kilmister; White Line Fever	Taschenbuch	Musik / Film / Theate	14,90	1	14,90	7,48	1,99	49,8	
18.07.23	25.07.23	9783423345286	Strelecky; The Big Five for Life	Taschenbuch	Ratgeber / Lebenshil	10,95	1	10,95	5,54	1,98	49,38	
17.08.23	18.08.23	4012700960580	Pelikan griffx4 Tintenpatrone (10erVE)	Non-Book / PBS / E-Book	Papetrie	41,25	15	2,75	1,39	1,98	49,37	
14.07.23	16.08.23	4006144022447	Collegeblock A4 punktkariert	Non-Book / PBS / E-Book	Papetrie	7,10	2	3,55	1,80	1,98	49,38	
04.05.23	16.08.23	4006144936836	Heft A5 LIN2 16 Blatt (15er VE)	Non-Book / PBS / E-Book	Papetrie	1,60	2	0,80	0,40	1,98	49,43	
04.05.23	19.08.23	4008705074933	Heftschoner blau A4 (25er VE)	Non-Book / PBS / E-Book	Papetrie	0,75	1	0,75	0,38	1,97	49,23	
05.09.22	18.08.23	4006144964532	Aufgabenheft A5 48 Blatt (10er VE)	Non-Book / PBS / E-Book	Papetrie	9,40	4	2,35	1,20	1,96	48,86	
15.08.23	15.08.23	4006144935037	Heft A4 LIN 22 32 Blatt (10er VE)	Non-Book / PBS / E-Book	Papetrie	2,10	1	2,10	1,07	1,96	49	
18.10.22	22.06.23	9783518471388	Ernaux; Eine Frau	Taschenbuch	Belletristik	12,00	1	12,00	6,16	1,95	48,64	
04.05.23	19.08.23	3045050411977	Oxford Schnellhefter hellblau (25er VE)	Non-Book / PBS / E-Book	Papetrie	5,00	5	1,00	0,51	1,95	48,83	
04.05.23	18.08.23		Sammelmappe A3 Motivmix Karton	Non-Book / PBS / E-Book	Papetrie	4,80	1	4,80	2,46	1,95	48,68	
06.02.23	04.07.23	9783596707546	Wolf; Ostfriesengier	Taschenbuch	Spannung Krimi	429,00	33	13,00	6,71	1,94	48,35	
26.02.20	12.01.23	4005401109679	Faber-Castell jumbo grip olivgrün	Non-Book / PBS / E-Book	Papetrie	1,95	1	1,95	1,01	1,93	48,13	
02.05.23	30.05.23	9783257228007	Süskind; Das Parfum	Taschenbuch	Spannung Krimi	13,00	1	13,00	6,72	1,93	48,31	
04.05.22	26.01.23	9783734321597	Landwehr; Camp & Hike Deutschland	Hardcover / Softcover	Reise	29,99	1	29,99	15,59	1,92	48,02	
22.06.22	11.08.23	9783734316609	Berghoff; 52 x Natur pur	Hardcover / Softcover	Bildbände	22,99	1	22,99	11,95	1,92	48,01	
26.05.23	10.05.23	9783734325151	Wochenend & Wohnmobil - Kleine Auszeiten in D	Hardcover / Softcover	Reise	39,98	2	19,99	10,39	1,92	48,03	
05.05.22	07.02.23	9783734325540	Lendt; Herzstücke Nordseeküste Schleswig-Holst	Hardcover / Softcover	Reise	15,99	1	15,99	8,31	1,92	48,01	
04.05.23	19.08.23	4005401190004	Faber-Castell Bleistift grün HB (12er VE)	Non-Book / PBS / E-Book	Papetrie	1,55	1	1,55	0,81	1,92	47,79	
20.08.22	19.01.23	9783845850160	Mein allererstes großes Malbuch	Taschenbuch	Spielen, Lernen	5,00	1	5,00	2,60	1,92	48	
30.07.22	19.08.23	4005401190080	Faber-Castell Bleistift grün 8B (12erVE)	Non-Book / PBS / E-Book	Papetrie	1,55	1	1,55	0,81	1,92	47,79	
19.04.23	15.08.23	4012700924889	Schreiblernfüller Pelikano junior R türkis	Non-Book / PBS / E-Book	Papetrie	18,35	1	18,35	9,57	1,92	47,86	
30.08.22	18.08.23	4028279880990	Hausaufgabenheft für clevere Faule (12er VE)	Non-Book / PBS / E-Book	Papetrie	4,65	1	4,65	2,42	1,92	48,05	
20.08.22	07.02.23	9783845848846	Mein allererster magischer Malzauber Lieblingstie	Taschenbuch	Spielen, Lernen	8,99	1	8,99	4,68	1,92	47,99	
15.08.23	11.08.23	4003801002705	Bastelschere spitz (12er VE)	Non-Book / PBS / E-Book	Papetrie	2,15	1	2,15	1,12	1,92	47,97	
03.08.23	17.08.23	4006144964440	Hausaufgabenheft Grundschule Oxford (10er VE)	Non-Book / PBS / E-Book	Papetrie	8,40	4	2,10	1,09	1,92	47,87	
27.07.23	18.08.23	4006144582156	Arbeitsblock LIN 27 (5er VE)	Non-Book / PBS / E-Book	Papetrie	4,70	2	2,35	1,23	1,92	47,84	
01.09.22	19.08.23	4008705074407	Heftschoner A4 gedeckt weiß (25er VE)	Non-Book / PBS / E-Book	Papetrie	1,50	2	0,75	0,39	1,91	47,64	
07.09.22	01.03.23	4033477871336	Blatt & Blüte Kniekissen (6er VE)	Non-Book / PBS / E-Book	Non-Book Erwachse	15,90	2	7,95	4,17	1,91	47,61	
03.08.23	19.08.23	3045050412028	Oxford Schnellhefter schwarz fest (25er VE)	Non-Book / PBS / E-Book	Papetrie	4,00	4	1,00	0,52	1,91	47,64	
17.08.23	19.08.23	3045050412042	Oxford Schnellhefter rot (25er VE)	Non-Book / PBS / E-Book	Papetrie	6,00	6	1,00	0,52	1,91	47,64	

12. Auswertung nach Alter

Auswertung der Artikel nach Alter.

Auswerten Lieferant ☒ Warengruppe ☐

Starte Berechnung

Einkaufszahlen

Lieferant	Alter Faktor	Σ 3 Jahre VK	Σ 3 Jahre Stk.	Σ 3 Jahre %	Gesamt VK	Gesamt Menge	Akt. Jahr VK	Akt. Jahr Stk.	Akt. Jahr %	Jahr -1 VK	Jahr -1	Jahr -2	Jahr -2	Jahr -3	Jahr -3	Letzter Einkauf
HGV	3,78	17.574,43 €	1137,00	100,0%	17.574,43 €	1137,00	0,00 €	0,00	0,0%	0,00 €	0,0%	0,00 €	0,0%	0,00 €	0,0%	17.08.23
Herrnhuter	3,71	16.706,30 €	1161,00	98,9%	16.803,80 €	1174,00	97,50 €	13,00	1,1%	97,50 €	1,1%	97,50 €	1,1%	97,50 €	1,1%	06.06.23
VVA 1	3,65	16.159,37 €	997,00	98,2%	16.422,24 €	1015,00	262,87 €	18,00	1,8%	262,87 €	1,8%	262,87 €	1,8%	262,87 €	1,8%	17.08.23
2Umbreit 6	2,90	10.082,15 €	790,00	88,5%	11.199,63 €	893,00	1.117,48 €	103,00	11,5%	1.117,48 €	11,5%	1.117,48 €	11,5%	1.117,48 €	11,5%	18.08.23
PBS Deuts	3,69	9.726,95 €	4039,00	98,2%	9.844,55 €	4113,00	117,60 €	74,00	1,8%	117,60 €	1,8%	117,60 €	1,8%	117,60 €	1,8%	17.08.23
1Umbreit 2	2,79	8.364,02 €	642,00	83,1%	9.574,36 €	773,00	1.210,34 €	131,00	17,0%	1.210,34 €	17,0%	1.210,34 €	17,0%	1.210,34 €	17,0%	15.08.23
KNO Versz	3,60	9.111,11 €	532,00	98,9%	9.242,98 €	538,00	131,87 €	6,00	1,1%	131,87 €	1,1%	131,87 €	1,1%	131,87 €	1,1%	15.08.23
3Köneman	3,07	6.563,36 €	595,00	92,3%	7.371,73 €	645,00	808,37 €	50,00	7,8%	808,37 €	7,8%	808,37 €	7,8%	808,37 €	7,8%	19.08.23
Buchdiensl	3,46	7.324,10 €	833,00	99,8%	7.361,09 €	835,00	36,99 €	2,00	0,2%	36,99 €	0,2%	36,99 €	0,2%	36,99 €	0,2%	15.08.23
Athesia Ka	4,00	7.234,69 €	441,00	100,0%	7.234,69 €	441,00	0,00 €	0,00	0,0%	0,00 €	0,0%	0,00 €	0,0%	0,00 €	0,0%	27.07.23
RandomHc	3,93	6.602,38 €	431,00	100,0%	6.602,38 €	431,00	0,00 €	0,00	0,0%	0,00 €	0,0%	0,00 €	0,0%	0,00 €	0,0%	15.08.23
Coppenratl	3,63	5.231,15 €	734,00	100,0%	5.231,15 €	734,00	0,00 €	0,00	0,0%	0,00 €	0,0%	0,00 €	0,0%	0,00 €	0,0%	17.08.23
VM	3,71	4.972,50 €	226,00	99,6%	4.997,45 €	227,00	24,95 €	1,00	0,4%	24,95 €	0,4%	24,95 €	0,4%	24,95 €	0,4%	11.08.23
Tonies	3,61	3.462,07 €	173,00	100,0%	3.462,07 €	173,00	0,00 €	0,00	0,0%	0,00 €	0,0%	0,00 €	0,0%	0,00 €	0,0%	04.08.23
Ravensbur	3,78	2.998,68 €	236,00	100,0%	2.998,68 €	236,00	0,00 €	0,00	0,0%	0,00 €	0,0%	0,00 €	0,0%	0,00 €	0,0%	02.08.23
ProLit Verla	3,87	2.620,60 €	132,00	98,5%	2.641,55 €	134,00	20,95 €	2,00	1,5%	20,95 €	1,5%	20,95 €	1,5%	20,95 €	1,5%	15.08.23
Neumann I	4,00	2.634,92 €	195,00	100,0%	2.634,92 €	195,00	0,00 €	0,00	0,0%	0,00 €	0,0%	0,00 €	0,0%	0,00 €	0,0%	06.07.23
IBU Verlag	2,43	2.419,60 €	315,00	95,8%	2.539,40 €	329,00	119,80 €	14,00	4,3%	119,80 €	4,3%	119,80 €	4,3%	119,80 €	4,3%	07.08.23
Moses	3,80	2.263,25 €	365,00	100,0%	2.263,25 €	365,00	0,00 €	0,00	0,0%	0,00 €	0,0%	0,00 €	0,0%	0,00 €	0,0%	09.08.23
Beck, C. H	3,97	2.205,60 €	87,00	100,0%	2.205,60 €	87,00	0,00 €	0,00	0,0%	0,00 €	0,0%	0,00 €	0,0%	0,00 €	0,0%	17.08.23
Könemann	3,55	2.052,56 €	335,00	96,8%	2.105,56 €	346,00	53,00 €	11,00	3,2%	53,00 €	3,2%	53,00 €	3,2%	53,00 €	3,2%	18.08.23
DTV	4,00	1.721,85 €	104,00	100,0%	1.721,85 €	104,00	0,00 €	0,00	0,0%	0,00 €	0,0%	0,00 €	0,0%	0,00 €	0,0%	31.07.23
Kalender, I	3,77	1.432,53 €	100,00	99,0%	1.438,53 €	101,00	6,00 €	1,00	1,0%	6,00 €	1,0%	6,00 €	1,0%	6,00 €	1,0%	16.08.23
MairDuMor	3,62	1.348,07 €	80,00	98,8%	1.367,02 €	81,00	18,95 €	1,00	1,2%	18,95 €	1,2%	18,95 €	1,2%	18,95 €	1,2%	10.07.23
Jandorf-Ve	3,94	1.202,70 €	296,00	100,0%	1.202,70 €	296,00	0,00 €	0,00	0,0%	0,00 €	0,0%	0,00 €	0,0%	0,00 €	0,0%	12.08.23
Klippan Yll	3,00	1.063,00 €	13,00	100,0%	1.063,00 €	13,00	0,00 €	0,00	0,0%	0,00 €	0,0%	0,00 €	0,0%	0,00 €	0,0%	17.10.22
VVA 2	3,48	976,57 €	61,00	100,0%	976,57 €	61,00	0,00 €	0,00	0,0%	0,00 €	0,0%	0,00 €	0,0%	0,00 €	0,0%	29.06.23
LKG	2,19	847,24 €	71,00	80,7%	972,43 €	88,00	125,19 €	17,00	19,3%	125,19 €	19,3%	125,19 €	19,3%	125,19 €	19,3%	08.08.23
Buchhandl	2,33	492,76 €	38,00	95,0%	535,75 €	40,00	42,99 €	2,00	5,0%	42,99 €	5,0%	42,99 €	5,0%	42,99 €	5,0%	15.06.23
Runge Ver	4,00	489,30 €	14,00	100,0%	489,30 €	14,00	0,00 €	0,00	0,0%	0,00 €	0,0%	0,00 €	0,0%	0,00 €	0,0%	25.07.23
Colibri	2,21	464,10 €	238,00	100,0%	464,10 €	238,00	0,00 €	0,00	0,0%	0,00 €	0,0%	0,00 €	0,0%	0,00 €	0,0%	15.08.22
Bücherwur	2,72	312,32 €	39,00	84,8%	429,17 €	46,00	116,85 €	7,00	15,2%	116,85 €	15,2%	116,85 €	15,2%	116,85 €	15,2%	02.08.23
Popa UG	3,00	408,85 €	29,00	100,0%	408,85 €	29,00	0,00 €	0,00	0,0%	0,00 €	0,0%	0,00 €	0,0%	0,00 €	0,0%	05.10.22
Waverley	4,00	389,85 €	28,00	100,0%	389,85 €	28,00	0,00 €	0,00	0,0%	0,00 €	0,0%	0,00 €	0,0%	0,00 €	0,0%	17.05.23
Könemann	2,09	293,58 €	34,00	97,1%	302,83 €	35,00	9,25 €	1,00	2,9%	9,25 €	2,9%	9,25 €	2,9%	9,25 €	2,9%	03.07.23
Umbreit_Li	3,33	242,89 €	14,00	93,3%	251,88 €	15,00	8,99 €	1,00	6,7%	8,99 €	6,7%	8,99 €	6,7%	8,99 €	6,7%	17.08.23
Geschichts	4,00	245,80 €	13,00	100,0%	245,80 €	13,00	0,00 €	0,00	0,0%	0,00 €	0,0%	0,00 €	0,0%	0,00 €	0,0%	26.05.23
Werkhaus	3,00	163,10 €	9,00	100,0%	163,10 €	9,00	0,00 €	0,00	0,0%	0,00 €	0,0%	0,00 €	0,0%	0,00 €	0,0%	24.10.22
Landkreis \	2,67	135,00 €	15,00	100,0%	135,00 €	15,00	0,00 €	0,00	0,0%	0,00 €	0,0%	0,00 €	0,0%	0,00 €	0,0%	15.11.22
Taurus Kur	3,70	134,50 €	10,00	100,0%	134,50 €	10,00	0,00 €	0,00	0,0%	0,00 €	0,0%	0,00 €	0,0%	0,00 €	0,0%	11.08.23
Alte Backs	4,00	134,25 €	15,00	100,0%	134,25 €	15,00	0,00 €	0,00	0,0%	0,00 €	0,0%	0,00 €	0,0%	0,00 €	0,0%	19.06.23
Zeitfracht C	2,25	62,00 €	4,00	100,0%	62,00 €	4,00	0,00 €	0,00	0,0%	0,00 €	0,0%	0,00 €	0,0%	0,00 €	0,0%	04.02.22
VSB	3,00	56,00 €	6,00	100,0%	56,00 €	6,00	0,00 €	0,00	0,0%	0,00 €	0,0%	0,00 €	0,0%	0,00 €	0,0%	23.08.22
LGN	2,71	45,50 €	7,00	100,0%	45,50 €	7,00	0,00 €	0,00	0,0%	0,00 €	0,0%	0,00 €	0,0%	0,00 €	0,0%	10.11.22
Kosmos	2,00	42,00 €	3,00	100,0%	42,00 €	3,00	0,00 €	0,00	0,0%	0,00 €	0,0%	0,00 €	0,0%	0,00 €	0,0%	05.08.21
Distribook	3,00	40,00 €	3,00	100,0%	40,00 €	3,00	0,00 €	0,00	0,0%	0,00 €	0,0%	0,00 €	0,0%	0,00 €	0,0%	15.10.22
Haus der V	3,00	39,80 €	2,00	100,0%	39,80 €	2,00	0,00 €	0,00	0,0%	0,00 €	0,0%	0,00 €	0,0%	0,00 €	0,0%	21.11.22
Landwirtsc	1,00	0,00 €	0,00	0,0%	12,80 €	1,00	12,80 €	1,00	100,0%	12,80 €	100,0%	12,80 €	100,0%	12,80 €	100,0%	09.09.20
Bremer Tai	3,00	9,80 €	1,00	100,0%	9,80 €	1,00	0,00 €	0,00	0,0%	0,00 €	0,0%	0,00 €	0,0%	0,00 €	0,0%	25.03.22

Umsätze / Einkäufe

Aktualisieren	2023	2022
Januar	Verkauf 2346,59 Einkauf 2763,97	Verkauf 3357,68 Einkauf 2146,37
Februar	Verkauf 4486,99 Einkauf 4347,97	Verkauf 4412,46 Einkauf 5140,05
März	Verkauf 0,00 Einkauf 0,00	Verkauf 0,00 Einkauf 0,00
April	Verkauf 5026,61 Einkauf 3548,10	Verkauf 4839,60 Einkauf 5191,01
Mai	Verkauf 4054,27 Einkauf 2269,83	Verkauf 4996,55 Einkauf 3264,42
Juni	Verkauf 4904,57 Einkauf 1714,28	Verkauf 4666,03 Einkauf 2333,19
Juli	Verkauf 4821,88 Einkauf 2032,38	Verkauf 4413,52 Einkauf 2681,87
August	Verkauf 2619,13 Einkauf 930,19	Verkauf 4084,83 Einkauf 2186,31
September	Verkauf 0,00 Einkauf 0,00	Verkauf 3796,95 Einkauf 3180,67
Oktober	Verkauf 0,00 Einkauf 0,00	Verkauf 3997,41 Einkauf 3391,60
November	Verkauf 0,00 Einkauf 0,00	Verkauf 5067,03 Einkauf 2906,46
Dezember	Verkauf 0,00 Einkauf 0,00	Verkauf 10148,76 Einkauf 2058,12

12. Auswertung nach Alter

- Zeigt den Einkauf entweder nach Lieferant oder Warengruppe an
- Summe, als auch wie viel Ware aus den Jahren noch im Laden liegt
- Wird hauptsächlich im Non-Book Bereich eingesetzt.
- Nach Anklicken des Lieferanten bzw. Warengruppe werden auf der rechten Seite die Einkaufszahlen der Monate ermittelt.
- Top Werkzeug, um den Einkauf zu steuern.

13. Lieferantenumsatz seit letztem EK

Lieferanten Auswertung: Umsätze seit dem letzten Wareneingang

Eingrenzung: 10.07.2023 15 Umsatz: undefiniert 0.00 Umsatz Art: Gesamt

Starte Berechnung

Artikelumsatz der Lieferanten ab letzten Einkauf

Lieferant	Letzter Einkauf	Umsatz	Stück VK	Verkaugstage	Umsatz pro Tag	Tage seit Bestellung	Umsatz null	Umsatz halb	Umsatz voll
Könemann	11.08.23	8628,01	526	8	1079,00	60	0,00	8628,01	0,00
3Köneman	18.08.23	4322,08	313	2	2161,00	53	0,00	4154,13	167,95
1Umbreit 2	18.08.23	3685,25	274	2	1843,00	53	0,00	3522,35	162,90
PBS Deuts	17.08.23	2601,28	1235	3	867,00	54	0,00	20,05	2581,23
Könemann	18.08.23	2200,86	174	2	1100,00	53	0,00	2196,87	3,99
Buchdienst	08.08.23	1352,99	121	11	123,00	63	0,00	1290,49	62,50
IBU Verlag	07.08.23	1311,38	259	12	109,00	64	0,00	1275,60	35,78
Coppenrath	19.07.23	1034,90	149	28	37,00	83	0,00	336,15	698,75
HGV	15.08.23	1012,01	65	5	202,00	56	0,00	991,02	20,99
DTV	11.07.23	1005,46	65	35	29,00	91	0,00	1005,46	0,00
Jandorf-Ve	12.08.23	952,80	202	7	136,00	59	0,00	952,80	0,00
2Umbreit 6	19.08.23	793,83	56	1	794,00	52	0,00	740,84	52,99
Ravensbur	02.08.23	657,81	101	16	41,00	69	0,00	657,81	0,00
Athesia Kal	14.07.23	559,97	45	32	17,00	88	0,00	0,00	559,97
RandomHo	15.08.23	559,18	37	5	112,00	56	0,00	503,19	55,99
KNO Versa	15.08.23	434,20	37	5	87,00	56	0,00	434,20	0,00
VVA 1	17.08.23	366,80	28	3	122,00	54	0,00	303,95	62,85
Beck, C. H.	03.08.23	361,80	12	15	24,00	68	0,00	361,80	0,00
VM	11.08.23	333,80	15	8	42,00	60	0,00	333,80	0,00
Moses	09.08.23	321,70	46	10	32,00	62	0,00	8,95	312,75
Tonies	04.08.23	302,39	21	14	22,00	67	0,00	0,00	302,39
Bücherwurr	12.08.23	195,49	13	7	28,00	59	0,00	187,50	7,99
Prolit Verla	15.08.23	156,00	6	5	31,00	56	0,00	156,00	0,00
Kalender_L	01.08.23	146,42	13	17	9,00	70	0,00	0,00	146,42
Umbreit_La	17.08.23	134,69	25	3	45,00	54	0,00	134,69	0,00
LKG	08.08.23	118,16	32	11	11,00	63	0,00	31,81	86,35
Runge Ver	25.07.23	102,95	7	23	4,00	77	0,00	102,95	0,00
Taurus Kur	11.08.23	89,75	5	8	11,00	60	0,00	0,00	89,75

Umsätze des Lieferanten

Aktualisieren	Umsatz: 2023	Umsatz: 2022
Januar	Umsatz 1251,28 am Tag 50,00 Stück 57	Umsatz 143,78 am Tag 6,00 Stück 9
Februar	Umsatz 283,49 am Tag 12,00 Stück 21	Umsatz 9369,18 am Tag 407,00 Stück 435
März	Umsatz 0,00 am Tag 0,00 Stück 0	Umsatz 0,00 am Tag 0,00 Stück 0
April	Umsatz 17160,20 am Tag 746,00 Stück 859	Umsatz 8084,98 am Tag 337,00 Stück 386
Mai	Umsatz 5382,36 am Tag 234,00 Stück 257	Umsatz 18440,12 am Tag 768,00 Stück 916
Juni	Umsatz 26686,86 am Tag 1026,00 Stück 1202	Umsatz 23161,13 am Tag 926,00 Stück 1301
Juli	Umsatz 31955,91 am Tag 1278,00 Stück 1730	Umsatz 50289,05 am Tag 1934,00 Stück 2496
August	Umsatz 14361,22 am Tag 845,00 Stück 907	Umsatz 23724,76 am Tag 912,00 Stück 1301
September	Umsatz 0,00 am Tag 0,00 Stück 0	Umsatz 4551,60 am Tag 175,00 Stück 254
Oktober	Umsatz 0,00 am Tag 0,00 Stück 0	Umsatz 394,70 am Tag 16,00 Stück 52
November	Umsatz 0,00 am Tag 0,00 Stück 0	Umsatz 277,70 am Tag 11,00 Stück 24
Dezember	Umsatz 0,00 am Tag 0,00 Stück 0	Umsatz 277,33 am Tag 11,00 Stück 18

- Zeigt den Verkauf von Artikeln der Lieferanten seit dem letzten Einkauf an
- Nach Anklicken des Lieferanten werden auf der rechten Seite die Verkaufszahlen der Monate ermittelt. (Aktualisieren klicken)
- Wird hauptsächlich im Non-Book Bereich eingesetzt.

Mehr Zahlen?
Aber immer gerne!

In der Kasse

Übersicht Kassenabschlüsse

Übersicht der Kassenabschlüsse

Kassennummer 1 | Aktuelles Jahr | Zeitraum: Von Datum 01.09.2019 06:00 Bis Datum 01.10.2019 23:59

Filter 1: undefiniert | Filter 2: undefiniert

OK

Kasse	Datum	Soll	Ist	Differenz	Abschöpfung	Vortrag	ID
1	18.09.2019 09:01:33	2263,63	2263,63	0,00	1450,00	487,05	3338
1	17.09.2019 09:05:41	1670,14	1670,45	0,31	0,00	1191,24	3337
1	16.09.2019 09:25:54	3617,11	3617,11	0,00	2350,00	450,05	3336
1	14.09.2019 08:48:17	2466,87	2466,87	0,00	0,00	2036,13	3335
1	13.09.2019 09:14:53	2155,86	2155,86	0,00	0,00	1490,55	3334
1	12.09.2019 09:44:25	2500,54	2500,54	0,00	1650,00	528,81	3333
1	11.09.2019 09:05:51	1870,68	1870,71	0,03	0,00	1292,32	3332
1	10.09.2019 09:08:39	2060,45	2060,45	0,00	1000,00	588,79	3331
1	09.09.2019 09:13:59	3435,61	3435,61	0,00	2000,00	758,02	3330
1	07.09.2019 08:58:23	2207,82	2207,82	0,00	0,00	1625,99	3329
1	06.09.2019 09:13:16	4466,52	4466,52	0,00	2800,00	1142,72	3328
1	05.09.2019 09:02:48	2234,51	2234,51	0,00	0,00	1631,25	3327
1	04.09.2019 08:07:15	3510,37	3510,37	0,00	2000,00	617,14	3326
1	03.09.2019 09:09:47	2746,15	2746,63	0,48	0,00	1526,94	3325
1	02.09.2019 09:08:43	4219,84	4219,84	0,00	2410,00	490,61	3324

Abschluss | Details | Artikelauswertung

Gezählt: bar | Gezählt: unbar | Statistik | Prüfprotokoll

Rollen	Stücke	Summe
1	40	* 0,01 = 0,90 €
0	17	* 0,02 = 0,34 €
3	38	* 0,05 = 9,40 €
1	38	* 0,10 = 7,80 €
0	9	* 0,20 = 1,80 €
0	2	* 0,50 = 1,00 €
2	10	* 1,00 = 60,00 €
1	0	* 2,00 = 50,00 €
	18	* 5,00 = 90,00 €
	11	* 10,00 = 110,00 €
	8	* 20,00 = 160,00 €
	14	* 50,00 = 700,00 €

Summen Umsatz: 34.171,74 € Abschöpfung 22.860,00 € Laden: 20.151,03 € Besorgung: 14.646,29 € Kunden: 1678

- Zeigt die Daten der Kassenabschlüsse an
- Kumuliert die Werte des eingereizten Bereichs (Fuß)
- Hier können die Abschlüsse immer wieder gedruckt werden.

Übersicht Kassenabschlüsse

Finanzbericht

Von: Kassenummer 1 Bis: Kassenummer 2 Zeitraum: Eingrenzung Von Datum: 01.10.2019 Bis Datum: 15.10.2019 06:00 23:59

Berechnung starten **GoBD Check** Drucken mit ... Sonderbelege ☐

Drucken **Vorschau**

Kassenumsätze

Artikel 19 %	4.827,51 €	Artikel 19 %	-75,68 €
Artikel 7 %	13.029,43 €	Artikel 7 %	0,00 €
Artikel 0 %	15,00 €	Artikel 0 %	-4,05 €
Gutscheine	635,61 €	Gutschriften	-714,38 €
Bez. Rechnungen	124,11 €	Eing. Gutschriften	0,00 €
Einzahlungen	0,00 €		
Einnahmen	18.631,66 €	Ausgaben	-794,11 €
Abschöpfung	11.850,00 €		
Umsatz Laden	12.058,63 €	Umsatz Besorgung	5.584,89 €
Anzahl Kunden	712	Umsatz Kunde	24,78 €

Kassenvorgänge Details ausgeben

Rechnungsumsätze / Rechnungsgutschriften

Artikel 19 %	416,11 €	Artikel 19 %	0,00 €
Artikel 7 %	2.997,71 €	Artikel 7 %	0,00 €
Artikel 0 %	-20,00 €	Artikel 0 %	0,00 €

Die berechneten Rechnungsumsätze wurden um die gewährten Gutschriften bereinigt

Telecash

Umsatz: 6.299,81 €
Anzahl: 173
aus Abschluss ☐

Kreditkarten

Umsatz: 0,00 €
Anzahl: 0
aus Abschluss ☐

Maestro

Umsatz: 0,00 €
Anzahl: 0
aus Abschluss ☐

Bücherschecks

Umsatz: 0,00 €
Anzahl: 0
aus Abschluss ☐

PayPal

Umsatz: 0,00 €
Anzahl: 0
aus Abschluss ☐

Frei1

Umsatz: 0,00 €
Anzahl: 0
aus Abschluss ☐

Frei2

Umsatz: 0,00 €
Anzahl: 0
aus Abschluss ☐

Kundenverlauf **Umsätze nach Mwst** **Kundenklassifizierung**

Durchschnittliches Kundenaufkommen am Tag
Kundenaufkommen kalkulieren ☒

	Artikel 19	Artikel 7 %	Artikel 0 %	Gutscheine	Gutschriften	Rechnungen
Umsatz	15,00 €	484,61 €	-660,41 €	92,31 €		
Laden	0,00 €	151,00 €	-53,97 €	31,80 €		
Besorgung	0,00 €	0,00 €	0,00 €	0,00 €		
Frei2	0,00 €	0,00 €	0,00 €	0,00 €		

Anzahl Kunden

8	9	10	11	12	13	14	15	16	17	18	19	20	21	22	23
4	61	124	157	125	46	40	52	45	42	16					

- Alle wichtigen Zahlen auf einen Blick
- Kundenfrequenz, Umsätze nach Mwst und Kundenklassifizierung über den eingegrenzten Zeitraum.

Check Tagesumsatz

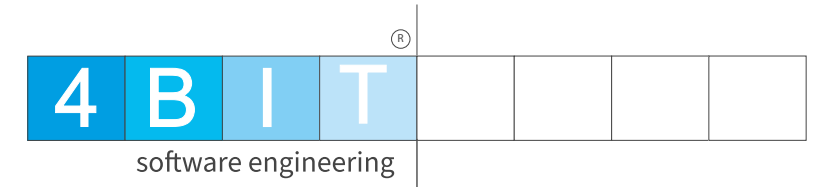
Tagesumsatz Check

	Heute	11.10.2023	Vorjahr	12.10.2022	Differenz absolut	Differenz %
Kassenumsatz		0,00		1.341,06	-1.341,06	-100,00
Anzahl Kunden		0		66	-66	-100

- Vergleicht den aktuellen Tag, datumsbereinigt, mit dem Tag des Vorjahres

Updates

Highlights



- **OP Tool**
 - **Erkennungsrate bei der automatischen Zuordnung verbessert**
 - **Zuverlässigkeit generell gesteigert (waren noch ein paar Unstimmigkeiten drin)**
- **Sortiment**
 - **Lesemotive integriert**
 - **Stapelbearbeitung von Artikeln**
- **Kasse**
 - **Kundenklassifizierung implementiert inkl. Auswertung**
 - **Wiederaufladbare Gutscheine (Tipp: G:xxxxxxx in der Suchzeile ruft den Gutschein direkt auf)**

2024

HEUREKA 2.0

A diagram of a 4-bit register. It consists of four square cells. The first cell is dark blue and contains the number '4'. The second cell is light blue and contains the letter 'B'. The third cell is light blue and contains the letter 'I'. The fourth cell is light blue and contains the letter 'T'. To the right of these four cells are four empty white cells. Above the first cell is a small circle with the letter 'R' inside. Below the first cell is the text 'software engineering'.

HeurekaMain
 Alle
 Libri
 Konemann (100)
 VLB (40)
 OSB
 Zeitracht
 Umbreit
 AbeBooks
 LiBraS
 Booklooker
 Buchfreund

<input type="checkbox"/>		Munroe, Randall What if? Was wäre wenn? Wirklich wissenschaftliche Antworten auf absurde hypothetische Fragen - Erweiterte Ausgabe Verlag Penguin WGI 2 Taschenbuch EAN 9783328106906 WG 980 Sachbuch/Natur, Technik	Bestände 13,00 € ⓘ 🔑	
		0 M15 Bestand ⓘ WWS 0/0/0/0 ⓘ	MeldeNr DB 🚫 VLB	
		16 Einband BC Erscheinung 02.11.2020		
		9		
<input type="checkbox"/>		Munroe, Randall Der Dinge-Erklärer - Thing Explainer Komplizierte Sachen in einfachen Worten Verlag Penguin WGI 2 Taschenbuch EAN 9783328108160 WG 980 Sachbuch/Natur, Technik	Bestände 16,00 € ⓘ 🔑	
		>5 Bestand ⓘ WWS 0/0/0/0 ⓘ	MeldeNr DB 🚫 VLB	
		3 Einband BC Erscheinung 20.09.2021		
		5		
<input type="checkbox"/>		Munroe, Randall What if? 2 - Was wäre wenn? Weitere wirklich wissenschaftliche Antworten auf absurde hypothetische Fragen - von Bestsellerautor Randall Munroe Verlag Penguin WGI 1 Hardcover / Softcover / Karte EAN 9783328600930 WG 980 Sachbuch/Natur, Technik	Bestände 18,00 € ⓘ 🔑	
		>20 Bestand ⓘ WWS 0/0/0/0 ⓘ	MeldeNr DB 🚫 VLB	
		0 Einband BC Erscheinung 14.09.2022		
		9		
<input type="checkbox"/>		Green, John	Bestände 12,95 € ⓘ 🔑	

Support-Ticket
 Fernwartung
 Hilfe-Center
 Einstellungen

Suche läuft, bitte warten...

Listenansicht










HeurekaMain

Alle Libri Könnemann (100) VLB OSB Zeitfracht Umbreit AbeBooks LiBraS Booklooker Buchfreund

Einklappen Filter öffnen Coveransicht Listenansicht Warenkorb Notizzettel Bestellbuch

Support-Ticket Fernwartung Hilfe-Center Einstellungen

what if

Lfdl		Cove	EAN/GTIN	Titel	Autor	Verlag	Preis	Mws	Melde	DB	Einba	Sprache	WWS	Jahr	Band
115	<input type="checkbox"/>		9781848549562	What If?	Munroe, Randall	Hodder And	14,50 €	7%		Könnemann	Kt	eng	0/0/0/0	2015	
116	<input type="checkbox"/>		9781399811149	What If? 2	Munroe, Randall	Hodder And	14,50 €	7%		Könnemann	Kt	eng	-/-/-	2023	
117	<input type="checkbox"/>		9783328106906	What if? Was wäre wenn?	Munroe, Randall	Penguin TB Verlag	13,00 €	7%	15	Könnemann	Kt	ger	0/0/0/0	2020	
118	<input type="checkbox"/>		9780593542903	What If? 2	Munroe, Randall	Penguin LLC US	18,50 €	7%		Könnemann	Kt	eng	-/-/-	2022	
119	<input type="checkbox"/>		9783328600930	What if? 2 - Was wäre wenn?	Munroe, Randall	Penguin Verlag	18,00 €	7%		Könnemann	Kla	ger	0/0/0/0	2022	
120	<input type="checkbox"/>		9781473680630	What If? 2	Munroe, Randall	Hodder And	19,50 €	7%		Könnemann	Kt	eng	-/-/-	2022	
121	<input type="checkbox"/>		9783499004407	Wann hören wir auf, uns etwas	Franzen, Jonathan	Rowohlt Taschenb	8,00 €	7%		Könnemann	Geb	ger	0/0/0/0	2020	
122	<input type="checkbox"/>		9783736314481	What if we Drown	Sprinz, Sarah	LYX	14,00 €	7%		Könnemann	Kla	ger	-/-/-	2020	
123	<input type="checkbox"/>		9783736314900	What if we Trust	Sprinz, Sarah	LYX	14,00 €	7%		Könnemann	Kla	ger	-/-/-	2021	

Suche läuft, bitte warten...

Einzelansicht

HeurekaMain

H

Alle

Libri

Könemann (100)

VLB (40)

OSB

Zeitfracht

Umbreit

AbeBooks

LiBraS

Booklooker

Buchfreund

Einklappen

Filter öffnen

Coveransicht

Listenansicht

Warenkorb

Notizzettel

Bestellbuch

Support-Ticket

Fernwartung

Hilfe-Center

Einstellungen

what if munroe

Zurück zur Liste

What if? 2 - Was wäre wenn?

Weitere wirklich wissenschaftliche Antworten auf absurde hypothetische Fragen - von Bestsellerautor Randall Munroe

Munroe, Randall

Verlag	Penguin
Art.-Nr. / EAN	9783328600930
Einband	BC
Abmessungen	
Erscheinung	14.09.2022
Seiten	416
Gewicht	520,0

Preis	18,00 €
Bestände	<div><div>>20</div><div>0</div><div>9</div></div>
DB	VLB
WWS	0/0/0/0
Warengruppe	980 Sachbuch/Natur, Technik
WG-Index	1 Hardcover / Softcover / Karte

Klappentext

Der neue Bestseller von Randall Munroe! Die Erfolgsgeschichte von »What if?« geht weiter! Randall Munroe, der geniale Erfinder von xkcd.com, legt nach. In der Fortsetzung seines internationalen Bestsellers »What if?« beantwortet er viele neue verrückte Fragen wissenschaftlich fundiert und umwerfend kreativ: Was wäre, wenn man an einer Feuerwehrtange vom Mond zur Erde rutschen würde? Wie viel Erdmasse müsste man umschichten, um 10 Kilo abzunehmen? Würde eine Schlange schweben, wenn sie einen Luftballon im Ganzen verschluckte? Und was wäre der sicherste Weg, einem Riesen die Mandeln herauszunehmen? Freuen wir uns auf neue absurde hypothetische Fragen und ihre höchst wissenschaftlichen Antworten - wie immer charmant illustriert mit den berühmten Strichzeichnungen des Meisters.

Ausstattung: durchgehend illustriert, mit zahlreichen s/w-Abbildungen

what if? 2
Was wäre wenn?
Randall Munroe

SPiegel Bestseller

Suche läuft, bitte warten...




Filter

HeurekaMain

Alle Libri Könnemann (100) VLB OSB Zeitfracht Umbreit AbeBooks LiBraS Booklooker Buchfreund

what if

Stichwort Autor
Titel Verlag
Schlagwort Warengruppe
ISBN Sprache

	Munroe, Randall What If? Serious Scientific Answers to Absurd Hypothetical Questions Verlag Hodder And Stoughton Ltd. EAN 9781848549562	Bestände Libri >100 Umbreit 20 Zeitfracht 51	14,50 € Bestand >1000 MeldeNr Einband Kt	WWS 0/0/0/0 DB Könnemann Erscheinung 24.9.2015
	Munroe, Randall What If? 2 Additional Serious Scientific Answers to Absurd Hypothetical Verlag Hodder And Stoughton Ltd. EAN 9781399811149	Bestände Libri >500 Umbreit 217 Zeitfracht 99	14,50 € Bestand >500 MeldeNr Einband Kt	WWS -/-/- DB Könnemann Erscheinung 31.8.2023
	Munroe, Randall What if? Was wäre	Bestände	13,00 €	

Suche läuft, bitte warten...

Notizzettel

HeurekaMain

Alle Könemann (100) VLB (100) OSB Zeitfracht (632) Umbreit AbeBooks LiBraS Booklooker Buchfreund

what if

lokale Notizzettel Anwendertreffen

globale Notizzettel

letzte Aktualisierung 12.10.2023 15:38:11 Anzahl Positionen 10

LfdNr	<input type="checkbox"/>	Cover	Menge	EAN/GTIN	Titel	Autor	Verlag	Preis	WWS	Jahr	
440	<input type="checkbox"/>		1	9783423346627	Ich könnte alles tun, wenn ich nur wüsste, was ich will	Sher, Barbara	dtv Verlagsgesellschaft	12,00 €	0/0/0/0	2011	
505	<input type="checkbox"/>		1	9783867311120	Alzheimer - vorbeugen und behandeln	Newport, Mary	VAK Verlags GmbH	18,99 €	-/-/-	2012	
668	<input type="checkbox"/>		1	9783836960625	Was wäre, wenn ...?	Liwska, Renata	Gerstenberg Verlag	10,00 €	-/-/-	2022	
669	<input type="checkbox"/>		1	9798987402511	What If...I Love You	Marie, Yvonne	Sojourner Publishing Group LLC	9,70 €	-/-/-	2023	
670	<input type="checkbox"/>		1	9783741634192	Daredevil Collection von Frank Miller	Miller, Frank	Panini Verlags GmbH	89,00 €	-/-/-	2023	
671	<input type="checkbox"/>		1	9780525537113	What If? 2: Additional Serious Scientific Answers to Absurd Hypothetical Questions	Munroe, Randall	RIVERHEAD	31,00 €	-/-/-	2022	
672	<input type="checkbox"/>		1	9780525537113	What If? 2: Additional Serious Scientific Answers to Absurd Hypothetical Questions	Munroe, Randall	RIVERHEAD	31,00 €	-/-/-	2022	

Suche läuft, bitte warten...

Next ...

ELS Verarbeitung 2.0

Bestellmodul 2.0

Dispositionshilfe 2.0

Schnellwareneingang 2.0

Libri: Bestellungen aus dem Shop elektronisch abrufen

Neuer Startbildschirm mit Suchfunktion,
aktuellen Nachrichten (z. B. Langendorf-Dienst)

Wenn ich bitten darf
Eure Wünsche / Ideen

Allgemein

Fragen von uns an Euch!

Treffen mit HGV auf der Messe!
Was würdet Ihr Euch wünschen?

Matthias Koeffler fragt:
Würden LiBraS Kunden mir anonymisiert Daten überlassen?

Hintergrund: Genauere Zahlen für den LD

Hilfe und Filme für LiBraS / Heureka / 4scan

Hilfe: <https://hilfe.4bit.de/>

Youtube: <https://www.youtube.com/@CarstenWaldschmidt/videos>

Das Leckere von heute:

Ludwig Knoll - Wein am Stein

<https://www.weingut-am-stein.de/>

Code: **4BIT** = 10% auf alle Weine bis 31.12.2023

Bestellung per Mail an christian@weingut-am-stein.de

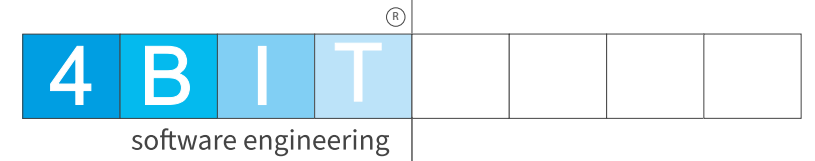
Winzerhof Stahl

Bestellung über Onlineshop

<https://www.winzerhof-stahl.de/>

Gutscheincode: **4BIT** = 10% auf alle Weine bis 03.11.2023

Büromobil



Caravan Grebner GmbH

Veitshöchheimer Str. 132
97080 Würzburg

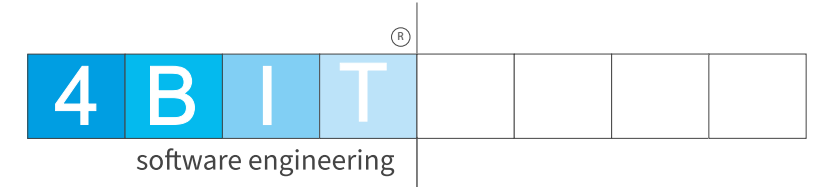
Fon: 0 931.918 85
<https://www.grebner-wohnmobile.de/>

Werbeagentur Gerryland AG

Dr.-Johanna-Stahl-Straße 3
97084 Würzburg

Fon: 0 931.61 90 90
<https://www.gerryland.de/>

powered by



barsortiment
KÖNENMANN
...alles wird grün

ENDE